訊芯科技控股股份有限公司及子公司

合併財務報告暨會計師查核報告

民國一一〇年及一〇九年第二季 (民國一〇九年第二季之財務資訊僅經核閱)

公司地址: Grand Pavilion, Hibiscus Way, 802 West Bay Road, P.O. Box 31119, KY1-1205, Cayman Islands

電話:02-22688368

.

目 錄

	項	B		<u>頁</u> 次
一、封 品	б			1
二、目 翁	录			2
三、會計師查	查核報告書			3
四、合併資產				4
五、合併綜合				5
六、合併權益				6
七、合併現金				7
八、合併財務	• • • •			
(一)公言				8
	過財務報告之日	•		8
(三)新發	發布及修訂準則	及解釋之適用		8~9
(四)重ナ	大會計政策之彙	總說明		10~11
(五)重ナ	大會計判斷、估	計及假設不確定性:	之主要來源	11
(六)重要	要會計項目之說	明		12~36
(七)關係	系人交易			36~38
(八)質打	甲之資產			39
(九)重ナ	大或有負債及未	認列之合約承諾		39
(十)重ナ	大之災害損失			39
(十一)重	重大之期後事項			39
(十二)其	其 他			39~40
(十三)M	村註揭露事項			
	1.重大交易事項	頁相關資訊		40~42
	2.轉投資事業相	目關資訊		42
	3.大陸投資資訊	L		42~43
	4.主要股東資訊	L		43
(十四)音	7月資訊			43



安侯建業解合會計師市務府 **KPMG**

台北市110615信義路5段7號68樓(台北101大樓) 68F., TAIPEI 101 TOWER, No. 7, Sec. 5, Xinyi Road, Taipei City 110615, Taiwan (R.O.C.)

Telephone 電話 + 886 2 8101 6666 Fax 傳真 + 886 2 8101 6667 Internet 網址 home.kpmg/tw

會計師查核報告

訊芯科技控股股份有限公司董事會 公鑒:

查核意見

訊芯科技控股股份有限公司及其子公司(以下簡稱訊芯集團)民國一一〇年六月三十日之合併 資產負債表,暨民國一一〇年四月一日至六月三十日及一一〇年一月一日至六月三十日之合併 綜合損益表、民國一一〇年一月一日至六月三十日之合併權益變動表及合併現金流量表,以及 合併財務報告附註(包括重大會計政策彙總),業經本會計師查核竣事。

依本會計師之意見,上開合併財務報告在所有重大方面係依照證券發行人財務報告編製準 則及經金融監督管理委員會認可並發布生效之國際會計準則第三十四號「期中財務報導」編 製,足以允當表達訊芯集團民國一一〇年六月三十日之合併財務狀況,與民國一一〇年四月一 日至六月三十日及一一〇年一月一日至六月三十日之合併財務績效暨民國一一〇年一月一日至 六月三十日合併現金流量。

查核意見之基礎

本會計師係依照會計師查核簽證財務報表規則及一般公認審計準則執行查核工作。本會計 師於該等準則下之責任將於會計師查核合併財務報告之責任段進一步說明。本會計師所隸屬事 務所受獨立性規範之人員已依會計師職業道德規範,與訊芯集團保持超然獨立,並履行該規範 之其他責任。本會計師相信已取得足夠及適切之查核證據,以作為表示查核意見之基礎。

其他事項

訊芯集團民國一○九年第二季合併財務報告係由本會計師核閱,並於民國一○九年八月十日出具無保留結論之核閱報告。由於核閱工作之範圍明顯小於查核工作之範圍,因此本會計師可能無法察覺所有可藉由查核工作辨認之重大事項,故無法表示查核意見。

~3~

KPMG

關鍵查核事項

關鍵查核事項係指依本會計師之專業判斷,對訊芯集團民國一一〇年第二季合併財務報告 之查核最為重要之事項。該等事項已於查核合併財務報告整體及形成查核意見之過程中予以因 應,本會計師並不對該等事項單獨表示意見。本會計師判斷應溝通在查核報告上之關鍵查核事 項如下:

一、收入認列

有關收入認列之會計政策,請詳民國一○九年度合併財務報告附註四(十三)收入之認 列;收入明細,請詳合併財務報告附註六(十九)。 關鍵查核事項之說明:

因訊芯集團銷售交易主係依合約議定,常需要個別判定才能確認收入認列時點之適當 性。此外,因適用國際財務報導準則第十五號,涉及複雜會計處理及會計政策,可能導致 國際財務報導準則第十五號下對於履約義務判斷及收入認列時點作出不適當之評估,另考 量需評估及核對所使用相關資料之完整性及正確性,因此,本會計師將收入認列列為財務 報表查核重要事項之一。

因應之查核程序:

本會計師對上述關鍵查核事項之主要查核程序包括:

- 依據國際財務報導準則第十五號之要求、對營運瞭解及行業特性,評估會計政策應用之 適當性。
- · 測試銷貨及收款作業循環之內部控制制度設計及執行之有效性,檢視重大合約,以評估 收入認列是否允當。
- 執行本期與上期及最近一季銷貨收入金額分析,及前十大客戶營業收入趨勢分析,以評估有無重大異常,若有重大變動者,查明並分析其原因。
- 執行銷貨收入函證程序及檢視期後重大退換貨情形,以驗證銷售交易之真實性及收入認 列金額之正確性及入帳期間之合理性。如遇回函不符者,瞭解原因及確認是否有調整之 必要。
- ·選定報導期間結束日前後一段期間之銷售記錄,以確定銷貨收入記錄已為適當之截止。
- 二、透過損益按公允價值衡量之金融資產公允價值衡量

有關透過損益按公允價值衡量之金融資產之會計政策,請詳民國一○九年度合併財務 報告附註四(七)金融工具;金融資產公允價值衡量之會計估計及假設不確定性,請詳合併 財務報告附註五;透過損益按公允價值衡量之金融資產性質及評估說明,請詳合併財務報 告附註六(二)及(廿二)金融工具。

關鍵查核事項之說明:

訊芯集團之透過損益按公允價值衡量之金融資產易受到被投資基金所投資之標的公司 及被投資公司營運狀況及經濟環境影響,致後續按公允價值再衡量產生之利益或損失認列 為損益之變動幅度較大,使金融資產價值有所調整。評估此金融資產之公允價值,常需要 透過比較複雜的評價技術方能判斷,因此,本會計師將透過損益按公允價值衡量之金融資 產評價列為財務報表查核重要事項之一。

KPMG

因應之查核程序:

本會計師對上述關鍵查核事項之主要查核程序包括:

取得鑑價機構出具之鑑價報告,並評估該鑑價師之資格及獨立性。

·評估鑑價報告中對於投資標的公允價值估計所使用之假設合理性。

·評估訊芯集團帳列金融資產之評價損益認列數是否合理。

管理階層與治理單位對合併財務報告之責任

管理階層之責任係依照證券發行人財務報告編製準則及經金融監督管理委員會認可並發布 生效之國際會計準則第三十四號「期中財務報導」編製允當表達之合併財務報告,且維持與合 併財務報表編製有關之必要內部控制,以確保合併財務報告未存有導因於舞弊或錯誤之重大不 實表達。

於編製合併財務報告時,管理階層之責任包括評估訊芯集團繼續經營之能力、相關事項之 揭露,以及繼續經營會計基礎之採用,除非管理階層意圖清算訊芯集團或停止營業,或除清算 或停業外別無實際可行之其他方案。

訊芯集團之治理單位(含審計委員會)負有監督財務報導流程之責任。

會計師查核合併財務報告之責任

本會計師查核合併財務報告之目的,係對合併財務報告整體是否存有導因於舞弊或錯誤之 重大不實表達取得合理確信,並出具查核報告。合理確信係高度確信,惟依照一般公認審計準 則執行之查核工作無法保證必能偵出合併財務報告存有之重大不實表達。不實表達可能導因於 舞弊或錯誤。如不實表達之個別金額或彙總數可合理預期將影響合併財務報表使用者所作之經 濟決策,則被認為具有重大性。

本會計師依照一般公認審計準則查核時,運用專業判斷並保持專業上之懷疑。本會計師亦 執行下列工作:

- 1.辨認並評估合併財務報告導因於舞弊或錯誤之重大不實表達風險;對所評估之風險設計及執行適當之因應對策;並取得足夠及適切之查核證據以作為查核意見之基礎。因舞弊可能涉及共謀、偽造、故意遺漏、不實聲明或踰越內部控制,故未偵出導因於舞弊之重大不實表達之風險高於導因於錯誤者。
- 2.對與查核攸關之內部控制取得必要之瞭解,以設計當時情況下適當之查核程序,惟其目的非 對訊芯集團內部控制之有效性表示意見。
- 3.評估管理階層所採用會計政策之適當性,及其所作會計估計與相關揭露之合理性。
- 4.依據所取得之查核證據,對管理階層採用繼續經營會計基礎之適當性,以及使訊芯集團繼續 經營之能力可能產生重大疑慮之事件或情況是否存在重大不確定性,作出結論。本會計師若 認為該等事件或情況存在重大不確定性,則須於查核報告中提醒合併財務報告使用者注意合 併財務報告之相關揭露,或於該等揭露係屬不適當時修正查核意見。本會計師之結論係以截 至查核報告日所取得之查核證據為基礎。惟未來事件或情況可能導致訊芯集團不再具有繼續 經營之能力。

KPMG

- 5.評估合併財務報告(包括相關附註)之整體表達、結構及內容,以及合併財務報告是否允當表 達相關交易及事件。
- 6.對於集團內組成個體之財務資訊取得足夠及適切之查核證據,以對合併財務報告表示意見。 本會計師負責集團查核案件之指導、監督及執行,並負責形成集團查核意見。

本會計師與治理單位溝通之事項,包括所規劃之查核範圍及時間,以及重大查核發現(包 括於查核過程中所辨認之內部控制顯著缺失)。

本會計師亦向治理單位提供本會計師所隸屬事務所受獨立性規範之人員已遵循會計師職業 道德規範中有關獨立性之聲明,並與治理單位溝通所有可能被認為會影響會計師獨立性之關係 及其他事項(包括相關防護措施)。

本會計師從與治理單位溝通之事項中,決定對訊芯集團民國一一〇年第二季合併財務報告 查核之關鍵查核事項。本會計師於查核報告中敘明該等事項,除非法令不允許公開揭露特定事 項,或在極罕見情況下,本會計師決定不於查核報告中溝通特定事項,因可合理預期此溝通所 產生之負面影響大於所增進之公眾利益。

安侯建業聯合會計師事務所

动的树 師: 甘草 證券主管機關 . 金管證審字第1050036075號

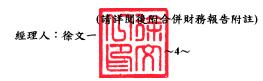
證券主管機關 金官證審子第1050036075號 核准簽證文號 台財證六字第0920122026號 民 國 一一○ 年 八 月 二十六 日

民國一〇九年六月三十日 武芯科技校 建設備 石橋 公司 武芯科技校 建設備 石橋 公司 石俳章 金 備 石 民國一一〇年六月三十日

單位:新台幣千元

			110,6.30		109.12.3	1	109.6.30				1	10.6.30		109.12.31		109.6.30)
	資產	金	新	%	金額	%	金額	%		負債及權益	金	額	%	金額	%	金額	%
11xx	流動資產:								21xx	流動負債:							
1100	現金及約當現金(附註六(一))	\$	8,476,967	62	9,943,380	68	6,763,902	61	2100	短期借款(附註六(十))	\$2,	785,958	21	4,513,883	31	2,676,614	24
1110	透過損益按公允價值衡量之金融資產一流動								2120	透過損益按公允價值衡量之金融負債—流動							
	(附註六(二)及(十二))		-	-	13,607	-	-	-		(附註六(二)及(十二))		2,200	-	-	-	2,250	-
1137	按攤銷後成本衡量之金融資產一流動(附註六(三)、								2170	應付帳款		497,056	4	319,494	2	329,432	3
	(十一)及八)		51,752	-	-	-	-	-	2180	應付帳款—關係人(附註七)		23,706		3,175	-	194	
1140	合約資產—流動(附註六(十九)及七)		214,172	2	188,071	1	191,441	2	2200	其他應付款(附註六(二十))		543,730	4	534,213	4	324,445	3
1170	應收帳款(附註六(四)及(十九))		384,075	3	394,033	3	453,522	4	2216	應付股利(附註六(十六))		440,212	3		-	387,641	4
1181	應收帳款-關係人(附註六(四)、(十九)及七)		393,474	3	701,751	5	315,364	3	2220	其他應付款項一關係人(附註七)		26,073	-	38,454	-	20,667	-
1206	其他應收款(附註六(五))		46,391	-	10,945	-	7,954	-	2230	本期所得税负债		70,046	-	31,553	-	3,177	
1220	本期所得税資產		-	-	11,513	-	-	-	2280	租賃負債一流動(附註六(十三))		35,009	-	32,598	-	16,070	-
1310	存 貨(附註六(六))		514,581	4	325,196	2	304,152	3	2321	一年內到期或執行賣回權公司債(附註六(十二))		-	-	1,443,956	10	1,428,761	13
1410	預付款項		209,971	2	36,522	-	235,451	2	2399	其他流動負債-其他(附註六(十六)及(十九))		104,213	1	27,090	-	35,029	
1470	其他流動資產		4,419	-	2,044	-	1,057	-					33	6,944,416	47	5,224,280	
		1	10,295,802				8,272,843		25xx	非流動負債:							
15xx	非流動資產:								2530	應付公司債(附註六(十二))	1.	459,313	11	-	-	-	-
1510	透過損益按公允價值衡量之金融資產一非流動								2540	長期借款(附註六(三)、(十一)及八)		837,400	6	836,100	6	-	_
	(附註六(二)及(十二))		458,698	3	446,000	3	381,544	3	2570	遞延所得稅負債		532,257	4	520,289	4	440,579	4
1535	按攤銷後成本衡量之金融資產一非流動		- /		,				2580	租賃負債一非流動(附註六(十三))		18.317	-	33,187	-	22,477	
	(附註六(三)、(十一)及八)		8,000	-	8,000	_	-	-	2630	長期遞延收入		98.052	1	110,546	1	102,670	
1600	不動產、廠房及設備(附註六(七))		2,232,271	17	2,120,032	15	2,143,240	19		存入保證金		6,279	-	1,118	-	821	
1755	使用權資產(附註六(八))		321,506		344,034	2	75,313	1	2015				22	1,501,240		566,547	
1780	無形資產(附註六(九))		5,208	-	10,779	-	1,664	-	2xxx	負債總計			55	8,445,656		5,790,827	
1840	遞延所得稅資產		205,783		115,075	1	222,702	2		歸屬母公司業主之權益(附註六(十二)、(十六)及		119,021					
1915	預付設備款		1,387		359	_	466	-	5 mil	(+++)):							
1920	存出保證金		12,770	-	12,540	-	10,689	-	3110	普通股股本	1	074,648	8	1,072,558	7	1,065,248	10
			3,245,623		3,056,819		2,835,618			資本公積			21			2,756,341	
			-,,		0,000,017	21	2,000,010	20	3300	保留盈餘:	<u></u> ,	000,701		2,010,502		2,750,541	
									3310	法定盈餘公積		473,243	4	403,331	3	403,331	4
									3320	特別盈餘公積		253,000	2	345,229	2	345,229	
									3350	未分配盈餘		818,857	13	1,887,499	13	1,385,762	
									5550			545,100	19	2,636,059	18	2,134,322	
									3400	其他權益:	<u></u> 2,	545,100		2,050,057	10		
									3410	國外營運機構財務報表換算之兌換差額	(385,441)	(3)	(253.000)	(2)	(577,018)) (5)
									3500	庫藏股票		(74,605)		(74,605)		(74,605)	
									3500	歸屬母公司業主之權益小計		020,403		6,197,514		5,304,288	
									36xx	非控制權益	0,	41,201	- 45	40,711	-42	13,346	
									3xxx	權益總計			45		42	5,317,634	
1xxx	資產總計	\$ 1	13,541,425	100	14,683,881	100	11,108,461	100		准立规制 x 負債及權益總計							
1774	A Server i	<u>و</u>	13,371,743	100		100	11,100,401	100	2-3XX	入只具体得重要到	» <u>1</u> 3,	<u>541,425</u>	100	14,683,881	<u>100</u>	11,108,461	<u>100</u>





會計主管:王介民



民國一〇九年第二季僅經核關印尼和一般公認審計準則查核

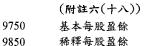
訊芯科技控假服俗有限公司及子公司

●世際全頭蓋束
民國一一○年及一○九年四月一日至六月三十日

單位:新台幣千元

		11	0年4月至(6月	109年4月至	.6月 _	110年1月至	6月	109年1月至	<u>6月</u>
			金_額	<u>%</u>	金額	%	金 額	<u>%</u>	金額	<u>%</u>
4000	營業收入(附註六(十九)及七):									
4110		\$	1,188,539	100	1,112,449	100	2,262,233	100	2,121,118	100
4190	減:銷貨折讓		4,115	<u> </u>	274	-	4,964	<u> </u>	3,445	<u> </u>
	营業收入淨額		1,184,424	100	1,112,175	100	2,257,269	100	2,117,673	100
5000	營業成本(附註六(六)、(七)、(八)、									
	(九)、(十三)、(十四)及七)		862,608	<u> 73</u>	817,445	<u>_73</u>	1,548,728	<u>69</u>	1,563,836	
5900	营業毛利		321,816	27	294,730	_27	708,541	<u>31</u>	<u> </u>	<u> 26</u>
6000	營業費用(附註六(四)、(七)、(八)、(九) 、(十三)、(十四)、(十七)、(二十)及 七):									
6100	推銷費用		8,827	1	6,819	1	18,635	-	14,758	-
6200	管理費用		118,632	10	65,258	7	217,556	10	134,622	6
6300	研究發展費用		145,882	12	55,589	5	226,137	10	123,907	6
6450	預期信用減損損失(利益)		(4,772)	<u> </u>	3,685		(4,772)	<u> </u>	3,685	
	營業費用合計		268,569	23	<u> 131,351</u>	_13	457,556	20	276,972	_12
6900	营業凈利	-	_53,247	4	163,379	14	250,985	_11	276,865	14
7000	營業外收入及支出(附註六(十二)、(十三) 及(廿一)):									
7100	利息收入		51,593	4	38,884	4	106,184	4	74,455	3
7010	其他收入		15,596	1	25,636	2	35,136	2	39,080	2
7020	其他利益及損失		18,049	2	(20,966)	(2)	(3,725)	-	(90,387)	(4)
7050	財務成本		(17,649)	_(1)	(16,346)	_(1)	(36,486)	_(2)	(33,823)	<u>(2</u>)
	營業外收入及支出合計		67,589	6	27,208	3	101,109	4	(10,675)	<u>(1</u>)
7900	繼續營業部門稅前淨利		120,836	10	190,587	17	352,094	15	266,190	13
7950	滅:所得稅費用(附註六(十五))		1,727	-	45,764	4	4,854	_ <u>_</u>	74,723	4
8200	本期淨利	_	119,109	_10	144,823	<u>13</u>	347,240	15	<u> 191,467</u>	9
8300	其他綜合損益:									
8360	後續可能重分類至損益之項目									
8361	國外營運機構財務報表換算之兌換差額		(92,278)	(8)	(166,611)	(15)	(132,925)	(6)	(232,190)	(11)
8399	減:與可能重分類之項目相關之所得稅				<u> </u>	_ _				
8300	本期其他綜合損益	_	(92,278)	<u>(8</u>)	(166,611)	<u>(15</u>)	(132,925)	<u>(6</u>)	(232,190)	(11)
8500	本期綜合損益總額	\$	26,831	2	(21,788)	<u>(2</u>)	214,315	9	(40,723)	<u>(2</u>)
	本期淨利歸屬於:									
8610	母公司業主	\$	117,596	10	149,332	13	347,938	15	197,383	9
8620	非控制權益	_	1,513		(4,509)	<u> </u>	(698)		<u>(5,916</u>)	<u> </u>
		\$	119,109		144,823	<u>13</u>	347,240	<u>15</u>	<u>191,467</u>	9
	綜合損益總額歸屬於:									
8710	母公司業主	\$	26,012	2	(17,001)	(2)	215,497	9	(34,405)	(2)
8720	非控制權益		819	_ <u>-</u> -	(4,787)		(1,182)		(6,318)	
		\$	26,831		(21,788)	<u>(2</u>)	214,315	<u>9</u>	<u>(40,723</u>)	<u>(2</u>)

本公司每股盈餘(單位:新台幣元)



 基本每股盈餘
 \$_____1.10
 _____1.42

 稀釋每股盈餘
 \$_____1.08
 _____1.30





3.26

3.13

1.88

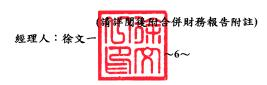
1.87

民國一〇九年第二季 使經波期已將起 般公認審計準則查核 訊芯科技 使期間 成子公司 民國一一〇年及 一〇年月 一〇月月 日至六月三十日

單位:新台幣千元

		歸屬於母公司業主之權益										
					保留盈	 .餘		國外營運機 構財務報表		歸屬於母		
	_	普通股 股 本	資本公積	法定盈 餘公積	特別盈 餘公積	未分配 盈 餘	合 計	换算之兑换 差 額	庫藏股票	公司業主 權益總計	非控制 權 益	權益總額
民國一〇九年一月一日餘額	\$	1,065,248	2,753,167	339,499	-	1,985,081	2,324,580	(345,230)	(149,649)	5,648,116	19,664	5,667,780
盈餘指撥及分配:												
提列法定盈餘公積		-	-	63,832	-	(63,832)	-	-	-	-	-	-
提列特別盈餘公積		-	-	-	345,229	(345,229)	-	-	-	-	-	-
普通股現金股利		-	-	-	-	(387,641)	(387,641)	-	-	(387,641)	-	(387,641)
本期淨利		-	-	-	-	197,383	197,383	-	-	197,383	(5,916)	191,467
本期其他綜合損益	~							(231,788)		(231,788)	(402)	(232,190)
本期綜合損益總額		-				197,383	197,383	(231,788)		(34,405)	(6,318)	(40,723)
庫藏股處分		-	-	-	-	-	-	-	75,044	75,044	-	75,044
股份基礎給付交易			<u>3,174</u>	<u> </u>	-					3,174		3,174
民國一〇九年六月三十日餘額	\$	1,065,248	2,756,341	403,331	345,229	1,385,762	2,134,322	(577,018)	(74,605)	5,304,288	13,346	5,317,634
民國一一〇年一月一日餘額	\$	1,072,558	2,816,502	403,331	345,229	1,887,499	2,636,059	(253,000)	(74,605)	6,197,514	40,711	6,238,225
盈餘指撥及分配:												
提列法定盈餘公積		-	-	69,912	-	(69,912)	-	-	-	-	-	-
提列特別盈餘公積		-	-	-	(92,229)	92,229	-	-	-	-	-	-
普通股現金股利		-	-	-	-	(440,212)	(440,212)	-	-	(440,212)	-	(440,212)
本期淨利		-	-	-	-	347,938	347,938	-	-	347,938	(698)	347,240
本期其他綜合損益		-			<u> </u>	-	_	(132,441)	-	(132,441)	(484)	(132,925)
本期綜合損益總額		-	-	-	-	347,938	347,938	(132,441)	-	215,497	(1,182)	214,315
員工執行認股權發行新股		2,090	17,201	-	-	-	-	-	-	19,291		19,291
对子公司所有权权益变动		-	-	-	-	1,315	1,315	-	-	1,315	(1,315)	-
股份基礎給付交易		-	26,998	-	-	-	-	-	-	26,998	-	26,998
非控制權益增加		- .	-	-		-	-	-			2,987	2,987
民國一一〇年六月三十日餘額	\$	1,074,648	2,860,701	473,243	253,000	1,818,857	2,545,100	(385,441)	(74,605)	6,020,403	41,201	6,061,604





會計主管:王介民



民國一〇九年第二季		般公認審計準則查核
訊芯科技	生 限股份 5 成 次	及子公司
	管研展金新量表	
民國一一〇年及	目前開	日至六月三十日

單位:新台幣千元

	110年1月至6月 1	09年1月至6月
營業活動之現金流量: 本期稅前淨利	¢ 252.004	0// 100
*************************************	\$352,094	266,190
收益費損項目		
折舊費用	285,575	239,963
攤銷費用	5,803	1,197
預期信用減損(迴轉利益)損失	(4,772)	3,685
透過損益按公允價值衡量之金融資產及負債之淨(利益)損失	(14,739)	88,316
利息費用	36,486	33,823
利息收入	(106,184)	(74,455)
股份基礎給付酬勞成本	26,998	3,174
不動產、廠房及設備轉列費用數	230	246
處分及報廢不動產、廠房及設備利益	(121)	(3,002)
租金减讓轉列收入		(1,719)
收益費損項目合計	229,276	291,228
與營業活動相關之資產/負債變動數:		
與營業活動相關之資產之淨變動:	(26.101)	(
合約資產	(26,101)	65,258
應收票據 應收帳款	-	710
^{恐收} 依赦 - 關係人	14,585	77,092 256,128
^他 收取秋 确示人 其他應收款	308,277 (39,766)	116,178
在 貨	(189,385)	29,909
預付款項	(173,449)	(132,899)
其他流動資產	(1,075)	5,633
與營業活動相關之資產之淨變動合計	(106,914)	418,009
與營業活動相關之負債之淨變動:	(100,111)	110,002
應付帳款	177,562	(34,039)
應付帳款一關係人	20,531	193
其他應付款	(39,526)	(52,228)
其他應付款一關係人	(10,728)	(13,665)
其他流動負債	77,123	14,793
長期遞延收入	(12,494)	8,580
與營業活動相關之負債之淨變動合計	212,468	(76,366)
與營業活動相關之資產及負債之淨變動合計	105,554	341,643
調整項目合計	334,830	632,871
營運產生之現金流入	686,924	899,061
收取之利息	110,504	74,336
支付之利息	(20,939)	(19,747)
支付之所得税 管業活動之淨現金流入	(29,751)	<u>(12,726)</u> 940,924
宫案石刻之序巩盆施八 投育活動之現金流量:	746,738	940,924
取得按攤銷後成本衡量之金融資產	(52,530)	_
取得不動產、廠房及設備	(359,106)	(117,798)
處分不動產、廠房及設備	132	3,338
存出保證金減少(增加)	(230)	119
取得無形資產	(308)	-
預付設備款增加	(1,028)	(324)
投资活動之净現金流出	(413,070)	(114,665)
籌資活動之現金流量:		
短期借款增加	3,280,558	3,364,960
短期借款减少	(5,008,483)	(3,710,575)
存入保證金增加(減少)	5,880	(595)
租賃本金償還	(16,817)	(10,240)
員工執行認股權發行新股	19,291	-
庫藏股處分	-	75,044
非控制權益變動	2,987	
等資活動之淨現金流出 医告謝到明白	(1,716,584)	(281,406)
匯率變動對現金及約當現金之影響	(83,497)	(167,266)
本期現金及約當現金(減少)増加數 期初現金及約當現金餘額	(1,466,413)	377,587
期初现金及約省现金餘額期末現金及約省現金餘額	<u>9,943,380</u> 8,476,967	<u>6,386,315</u> 6,763,902

會計主管:王介民



民國一〇九年第二季僅經核閱,未依一般公認審計準則查核

訊芯科技控股股份有限公司及子公司

合併財務報告附註

民國一一〇年及一〇九年第二季

(除另有註明者外,所有金額均以新台幣千元為單位)

一、公司沿革

訊芯科技控股股份有限公司(原名Amtec Holdings Limited,以下簡稱本公司)於民國九 十七年一月八日設立於英屬開曼群島,並於民國一〇二年七月四日在台灣設立分公司。本 公司於民國一〇二年八月二十八日經董事會決議將Amtec Holding Limited之中文名字訂為 訊芯科技控股股份有限公司。本公司股票於民國一〇四年一月二十六日開始於臺灣證券交 易所掛牌買賣。本公司及子公司(以下併稱「合併公司」)主要營業項目為半導體各型積體 電路相關產品之組裝、測試及銷售。

二、通過財務報告之日期及程序

本合併財務報告已於民國一一〇年八月二十六日經董事會通過發布。

- 三、新發布及修訂準則及解釋之適用
 - (一)已採用金融監督管理委員會(以下稱金管會)認可之新發布及修訂後準則及解釋之影響 合併公司自民國一一〇年一月一日起開始適用下列新修正之國際財務報導準則, 且對合併財務報告未造成重大影響。
 - 國際財務報導準則第四號之修正「暫時豁免適用國際財務報導準則第九號之延長」
 - ·國際財務報導準則第九號、國際會計準則第三十九號、國際財務報導準則第七號、 國際財務報導準則第四號及國際財務報導準則第十六號之修正「利率指標變革-第 二階段」

合併公司自民國一一〇年四月一日起開始適用下列新修正之國際財務報導準則, 且對合併財務報告未造成重大影響。

- 國際財務報導準則第十六號之修正「民國一一〇年六月三十日後之新型冠狀病毒肺炎相關租金減讓」
- (二)尚未採用金管會認可之國際財務報導準則之影響

合併公司評估適用下列自民國一一一年一月一日起生效之新修正之國際財務報導 準則,將不致對合併財務報告造成重大影響。

- ·國際會計準則第十六號之修正「不動產、廠房及設備一達到預定使用狀態前之價款」
- ·國際會計準則第三十七號之修正「虧損性合約-履行合約之成本」
- ·國際財務報導準則2018-2020週期之年度改善
- ·國際財務報導準則第三號之修正「對觀念架構之引述」

(三)金管會尚未認可之新發布及修訂準則及解釋

國際會計準則理事會已發布及修正但尚未經金管會認可之準則及解釋,對合併公 司可能攸關者如下:

		理事會發布之
新發布或修訂準則	主要修訂內容	生效日
國際會計準則第1號之修正 「將負債分類為流動或非 流動」	修正條文係為提升準則應用之一致 性,以協助企業判定不確定清償日 之債務或其他負債於資產負債表究 竟應分類為流動(於或可能於一年內 到期者)或非流動。	2023年1月1日
	修正條文亦闡明企業可能以轉換為 權益來清償之債務之分類規定。	
國際會計準則第1號之修正 「會計政策之揭露」	國際會計準則第1號之主要修正包 括:	2023年1月1日
	 規定企業揭露其重大會計政策而 非其重要會計政策; 	
	·闡明與不重大之交易、其他事項 或情況有關之會計政策資訊係屬 不重大,且不需揭露該等資訊; 及	
	·闡明並非與重大之交易、其他事 項或情況有關之所有會計政策資 訊對公司之財務報表均屬重大。	
國際會計準則第8號之修正 「會計估計之定義」	該修正引入新的會計估計定義,闡 明會計估計係財務報表中是受衡量 不確定性影響之貨幣金額。該修正 亦明訂公司須建立會計估計以達成 其所適用會計政策之目的,藉此闡 明會計政策與會計估計間之關係。	2023年1月1日

合併公司現正持續評估上述準則及解釋對合併公司財務狀況與經營結果之影響, 相關影響待評估完成時予以揭露。

合併公司預期下列其他尚未認可之新發布及修正準則不致對合併財務報告造成重 大影響。

- ·國際財務報導準則第十號及國際會計準則第二十八號之修正「投資者與其關聯企業 或合資間之資產出售或投入」
- ・國際財務報導準則第十七號「保險合約」及國際財務報導準則第十七號之修正
- ·國際會計準則第十二號之修正「與單一交易所產生之資產及負債有關之遞延所得 稅」

四、重大會計政策之彙總說明

除下列所述外,本合併財務報告所採用之重大會計政策與民國一〇九年度合併財務報告相同,相關資訊請參閱民國一〇九年度合併財務報告附註四。

(一)遵循聲明

本合併財務報告係依照證券發行人財務報告編製準則(以下簡稱「編製準則」)及 金管會認可並發布生效之國際會計準則第三十四號「期中財務報導」編製。本合併財 務報告未包括依照金管會認可並發布生效之國際財務報導準則、國際會計準則、解釋 及解釋公告(以下簡稱「金管會認可之國際財務報導準則」)所編製之整份年度合併財 務報告應揭露之全部必要資訊。

(二)合併基礎

合併財務報告編製原則與民國一〇九年度合併財務報告一致,相關資訊請詳民國 一〇九年度合併財務報告附註四(三)。

投資公			所	持股權百分	比
司名稱	子公司名稱	業務性質	110.6.30	109.12.31	109.6.30
本公司	訊芯科技(香港)有限公司(以下簡稱訊芯香港)	控股公司	91.03 % (註一)	90.15 %	90.15 %
本公司	ShunSin Technology (Samoa) Corporation Limited(以下簡稱訊芯薩 摩亞)	海外物料及設備 採購	100.00 %	100.00 %	100.00 %
本公司	ShunYun Technology (Ha Noi,Vietnam) Limited(以 下簡稱訊芸河內)(註二)	高速光纖收發模 組製造	100.00 %	100.00 %	100.00 %
本公司	ShunSin Technology (Bac Giang, Vietnam) Limited(以下簡稱訊芯北 江)	高速光纖收發模 組製造	100.00 %	100.00 %	- %
本公司	ShunYun Technology	控股公司	100.00 %	100.00 %	- %
	Holdings Limited(以下簡 稱訊芸開曼)		(註三)	(註三)	
訊芯薩摩亞	訊芯香港	控股公司	8.97 %	9.85 %	9.85 %
			(註一)		
訊芯香港	訊芯電子科技(中山)有 限公司(以下簡稱訊芯中 山)	高速光纖收發模 組、高頻無線鎖 開電路之組裝 測試及銷售	100.00 %	100.00 %	100.00 %

列入合併財務報告之子公司:

投資公			所	持股權百分	比
司名稱	子公司名稱	業務性質	110.6.30	109.12.31	109.6.30
訊芯香港	訊芸電子科技(中山)有 限公司(以下簡稱訊芸中 山)	高速光纖收發模 組製造	100.00 %	100.00 %	- %
訊芯中山	訊喆微電子(合肥)有限 公司(以下簡稱訊喆合 肥)	電器設備、通訊 設備、自動化設 備設計、研發、 測試及銷售	65.68 % (註四)	66.25 %	55.00 %

- 註一:本公司於民國一一〇年一月二十五日增資訊芯香港美金9,500千元,致本公司對訊芯香港 持股比率由90.15%升為91.03%,同時訊芯薩摩亞對訊芯香港持股比率由9.85%降為8.97 %。
- 註二: ShunSin Technology (Ha Noi, Vietnam) Limited於民國一一〇年二月一日更名為ShunYun Technology (Ha Noi, Vietnam) Limited,已完成法定變更程序。
- 註三:本公司於民國一○九年七月十三日於英屬開曼群島登記設立訊芸開曼。該公司額定資本額 為美金40,000千元,本公司截至民國一一○年八月二十六日已投入資金美金8,430千元,持 股比率為100%。
- 註四:訊詰合肥於民國一一〇年六月二十五日經股東會決議通過,現金增資人民幣12,000千元, 增資完成後訊芯中山預計持股比率為44.44%。惟截至民國一一〇年六月三十日止,因尚 有數名股東資金尚未投入,故依已投入資金,其持股比率為65.68%。
- 註五: 訊芸中山於民國一一○年七月三十日經董事會決議通過設立子公司訊芸科技(香港)有限公司(以下簡稱訊芸香港),並於民國一一○年七月七日於香港登記設立訊芸香港,該公司額定資本額為美金10,000千元,訊芸中山預計持股比例為100.00%,截至民國一一○年八月二十六日訊芸中山尚未投入資金。

合併公司並無未列入合併財務報告之子公司。

(三)所得稅

合併公司係依編製準則及國際會計準則公報第三十四號「期中財務報導」第B12 段規定衡量及揭露期中期間之所得稅費用。

所得稅費用係以期中報導期間之稅前淨利乘以管理階層對於全年度預計有效稅率 之最佳估計衡量,並認列為當期及遞延所得稅費用。

所得稅費用直接認列於權益項目或其他綜合損益項目者,係就相關資產及負債於 財務報導目的之帳面金額與其課稅基礎之暫時性差異,以預期實現或清償時之適用稅 率予以衡量。

五、重大會計判斷、估計及假設不確定性之主要來源

管理階層依編製準則及金管會認可之國際會計準則第三十四號「期中財務報導」編製 本合併財務報告時,必須作出判斷、估計及假設,其將對會計政策之採用及資產、負債、 收益及費用之報導金額有所影響。實際結果可能與估計存有差異。

編製合併財務報告時,管理階層於採用合併公司會計政策時所作之重大判斷以及估計 不確定性之主要來源與民國一〇九年度合併財務報告附註五一致。

六、重要會計項目之說明

除下列所述外,本合併財務報告重要會計科目之說明與民國一〇九年度合併財務報告 尚無重大差異,相關資訊請參閱民國一〇九年度合併財務報告附註六。

(一)現金及約當現金

		110.6.30	109.12.31	109.6.30
庫存現金	\$	33	-	-
活期存款		1,130,811	7,477,843	4,414,233
定期存款		7,346,123	2,465,537	2,349,669
合併現金流量表所列之現金 當現金	及約 \$	8,476,967	9,943,380	6,763,902

合併公司金融資產之利率風險及敏感度分析之揭露請詳附註六(廿二)。
(二)透過損益按公允價值衡量之金融資產(負債)

1.流 動

		110.6.30	109.12.31	109.6.30
強制透過損益按公允價值衡 量之金融資產(負債):				
衍生性金融資產(負債)				
應付公司債贖回權及賣 回權	\$	-	2,550	(2,250)
持有供交易之金融資產(負 債):				
非避險之衍生工具				
遠期外匯合約	_	(2,200)	11,057	
	\$_	(2,200)	13,607	(2,250)

合併公司從事衍生性金融商品交易係用以規避因營業活動所暴露之匯率風險。
合併公司於民國一一〇年六月三十日、一〇九年十二月三十一日及六月三十日因未
適用避險會計列報為透過損益按公允價值衡量之金融資產之衍生工具明細如下:
遠期外匯合約:

		11	0.6.30	
	合約金額			公允價值
	(千元)	幣別	到期期間	資產(負債)
賣出遠期外匯	USD 12,500	美元兌人民幣	110.8.25~110.9.3	\$(2,200)
		109	9.12.31	
	合約金額			公允價值
	(千元)	幣別	到期期間	資產(負債)
賣出遠期外匯	USD 15,000	美元兌人民幣	110.1.28~110.3.2	\$ 11,057

2.非 流 動

	110.6.30	109.12.31	109.6.30
強制透過損益按公允價值衡 量之金融資產:			
衍生性金融資產			
應付公司債贖回權	\$ 450	· _	-
非衍生金融資產			
國外非上市公司股票	110,688	65,472	-
私募基金	 347,560	380,528	381,544
	\$ 458,698	446,000	381,544

按公允價值再衡量認列於損益之金額請詳附註六(廿一)。

(三)按攤銷後成本衡量之金融資產

1.流 動

	110.6.30	109.12.31	109.6.30
受限制銀行存款	\$ 51,752		

本合併公司之子公司訊芸中山向海關申請貨物進出口之資格備案,由子公司訊 芯中山提供背書保證,於民國一一〇年一月以人民幣12,000千元(新台幣51,752千 元)作為海關保證金之擔保。

2.非流動

	11(110.6.30		109.6.30	
受限制銀行存款	\$	8,000	8,000		

合併公司自民國一○九年十月起動用長期借款,依照合約規定,存入聯貸利息 保管專戶金額8,000千元。

合併公司評估係持有該等資產至到期日以收取合約現金流量,且該等金融資產之 現金流量完全為支付本金及流通在外本金金額之利息,故列報於按攤銷後成本衡量之 金融資產。

截至民國一一〇年六月三十日及一〇九年十二月三十一日止,已作為海關保證金 及長期借款額度抵押之明細,請詳附註八。

(四)應收票據及應收帳款

	1	10.6.30	109.12.31	109.6.30	
應收帳款	\$	393,694	408,279	467,163	
應收帳款 - 關係人		393,474	701,751	315,364	
减:備抵損失		(9,619)	(14,246)	(13,641)	
	\$	777,549	1,095,784	768,886	

合併公司應收票據及帳款均未貼現或提供作為擔保品。

合併公司針對所有應收票據及應收帳款採用簡化作法估計預期信用損失,亦即使 用存續期間預期信用損失衡量,為此衡量目的,該等應收票據及應收帳款係按代表客 戶依據合約條款支付所有到期金額能力之共同信用風險特性予以分組,並已納入前瞻 性之資訊,包括總體經濟及相關產業資訊。

合併公司應收票據及應收帳款之預期信用損失分析如下:

	110.6.30					
		加權平均預期				
	應收票據及	信用損失率	備抵存續期間			
	帳款帳面金額	(%)	預期信用損失			
未逾期	\$ 737,958	-	-			
逾期1~30天	38,916	-	-			
逾期61~90天	675	-				
	\$ <u>777,549</u>		-			

民國一一〇年六月三十日合併公司針對有證據顯示無法合理預期可回收之應收帳 款為9,619千元,已全數認列備抵損失。

	109.12.31					
		加權平均預期				
	應收票據及	信用損失率	備抵存續期間			
	帳款帳面金額	(%)	預期信用損失			
未逾期	\$ 1,031,592	-	-			
逾期1~30天	62,861	-	-			
逾期31~60天	1,320	-	-			
逾期61~90天	10	-	-			
逾期91~120天	1	-				
	\$ <u>1,095,784</u>		<u> </u>			

民國一〇九年十二月三十一日合併公司針對有證據顯示無法合理預期可回收之應 收帳款為14,246千元,已全數認列備抵損失。

		109.6.30 加權平均預期	
	應收票據及 帳款帳面金額	信用損失率 (%)	備抵存續期間 預期信用損失
未逾期	\$ 727,603	-	
逾期1~30天	41,150	-	-
逾期31~60天	133	-	
	\$ <u>768,886</u>		

民國一〇九年六月三十日合併公司針對有證據顯示無法合理預期可回收之應收帳 款為13,641千元,已全數認列備抵損失。

合併公司應收票據及應收帳款之備抵損失變動表如下:

	110年	109年 1日五6日
期初餘額	<u>1月至6月</u> \$ 14,	<u>1月至6月</u> 246 13,802
減損損失迴轉		772) -
外幣換算損益		145 (161)
期末餘額	\$ <u>9</u> ,	<u>619</u> <u>13,641</u>

上述金融資產未有作為短期借款及融資額度擔保之情形。 (五)其他應收款

	1	10.6.30	109.12.31	109.6.30
其他應收款	\$	46,391	10,945	7,954
合併公司民國一一○年六」	月三十日、	一〇九年十二	二月三十一日及;	六月三十日之其
他應收款皆未有逾期之情事。				

(六)存 貨

	110.6.30		109.12.31	109.6.30	
原 料	\$	486,410	292,040	268,897	
在製品		15,051	12,389	16,071	
製成品(含半成品)		13,120	20,767	19,184	
	\$	514,581	325,196		

合併公司認列之營業成本:

出售存貨之銷貨成本	<u>4</u> \$	110年 月至6月 864,128	109年 <u>4月至6月</u> 814,052	110年 <u>1月至6月</u> 1,535,663	109年 <u>1月至6月</u> 1,555,497
提列(迴轉)存貨備抵跌價及呆 滯損失		(1,520)	3,819	14,959	11,079
下腳收入	_		(426)	(1,894)	(2,740)
	\$_	862,608	817,445	1,548,728	1,563,836

截至民國一一〇年六月三十日、一〇九年十二月三十一日及六月三十日止,合併 公司之存貨均未有提供作質押擔保之情形。

(七)不動產、廠房及設備

合併公司民國一一〇年及一〇九年一月一日至六月三十日不動產、廠房及設備之 成本、折舊及減損損失變動明細如下:

		房屋 及建築	機器設備	辨 公設備 (含電腦通 訊設備)	檢驗設備	其他設備	租賃改良	未完工程 及 待驗設備	總計
成本或認定成本:			-pol to wat hi			<u>Miesen</u>	<u>HAMA</u>		
民國110年1月1日餘額	\$	489,937	2,664,726	68,702	943,932	435,249	46,989	727,759	5,377,294
増 添		91,790	119,851	9,473	82,142	18,011	86	84,953	406,306
處 分		-	(17,943)	(300)	(415)	(168)	-	-	(18,826)
重分類(註)		684,295	40,726	7,061	325	282	-	(732,919)	(230)
匯率變動之影響	_	(17,365)	(31,879)	(7,854)	(7,936)	(10,476)	(563)	1,050	(75,023)
民國110年6月30日餘額	\$	1,248,657	2,775,481	77,082	1,018,048	442,898	46,512	80,843	5,689,521
民國109年1月1日餘額	\$	482,658	2,716,649	64,547	999,550	349,634	46,118	641,337	5,300,493
增 添		-	54,563	32	15,284	1,834	-	82,098	153,811
處 分		-	(45,958)	(118)	(10,906)	(5,128)	-	-	(62,110)
重分類(註)		-	9,137	-	1,269	14,319	-	(5,778)	18,947
匯率變動之影響		(12,869)	(71,264)	(1,681)	(26,212)	(9,327)	(1,204)	(17,630)	(140,187)
民國109年6月30日餘額	\$	469,789	2,663,127	62,780	978,985	351,332	44,914	700,027	5,270,954
折舊及滅損損失:	_			<u> </u>					
民國110年1月1日餘額	\$	233,636	1,987,704	62,131	674,620	283,262	15,909	-	3,257,262
折舊		22,337	123,279	2,940	73,455	39,624	2,518	-	264,153
處 分		-	(17,943)	(300)	(404)	(168)	-	-	(18,815)
匯率變動之影響		(3,012)	(21,498)	(561)	(12,539)	(7,525)	(215)	<u> </u>	(45,350)
民國110年6月30日餘額	\$	252,961	2,071,542	64,210	735,132	315,193	18,212	<u> </u>	3,457,250
民國109年1月1日餘額	\$	203,563	1,922,956	54,049	616,868	236,874	10,732	-	3,045,042
折舊		13,132	118,014	3,826	70,843	18,808	2,447	-	227,070
處 分		•	(45,622)	(118)	(10,906)	(5,128)	-	-	(61,774)
匯率變動之影響		(5,563)	(51,574)	(1,479)	(17,239)	(6,442)	(327)	<u>.</u>	(82,624)
民國109年6月30日餘額	\$	211,132	1,943,774	56,278	659,566	244,112	12,852	<u> </u>	3,127,714
帳面價值:	_								
民國110年1月1日餘額	=	256,301	677,022	6,571	269,312	151,987	31,080	727,759	2,120,032
民國110年6月30日餘額	\$	995,696	703,939	12,872	282,916	127,705	28,300	80,843	2,232,271
民國109年6月30日餘額	\$	258,657	719,353	6,502	319,419	107,220	32,062	700,027	2,143,240

註:民國一一〇年及一〇九年一月一日至六月三十日重分類包含轉入費用數分別為230千元及246千元。

(八)使用權資產

合併公司承租土地、房屋及建築及運輸設備等之成本及折舊,其變動明細如下:

使用權資產成本:		地	房 屋 及建築	運輸設備	總計
民國110年1月1日餘額	\$	282,271	92,396	7,049	381,716
增 添	•		3,906	2,290	6,196
減 少(合約到期)		-	-	(1,493)	(1,493)
匯率變動之影響		(5,819)	(2,246)	(97)	(8,162)
民國110年6月30日餘額	\$ <u></u>	276,452	94,056	7,749	378,257
民國109年1月1日餘額	\$	39,253	54,982	5,595	99,830
增 添		-	690	-	690
匯率變動之影響		(1,025)	(2,084)	(146)	(3,255)
民國109年6月30日餘額	\$	38,228	53,588	5,449	97,265
使用權資產之折舊:					
民國110年1月1日餘額	\$	3,942	30,694	3,046	37,682
折 舊		4,118	15,904	1,400	21,422
減 少(合約到期)		-	-	(1,493)	(1,493)
匯率變動之影響	·	(102)	(730)	(28)	(860)
民國110年6月30日餘額	\$	7,958	45,868	2,925	56,751
民國109年1月1日餘額	\$	1,372	5,405	2,724	9,501
折舊		681	10,860	1,352	12,893
匯率變動之影響		(49)	(297)	(96)	(442)
民國109年6月30日餘額	\$ <u></u>	2,004	15,968	3,980	21,952
帳面價值:					
民國110年1月1日餘額	\$	278,329	61,702	4,003	344,034
民國110年6月30日餘額	\$ <u></u>	268,494	48,188	4,824	321,506
民國109年6月30日餘額	\$ <u></u>	36,224	37,620	1,469	75,313

(九)無形資產

合併公司民國一一○年及一○九年一月一日至六月三十日電腦軟體之成本、攤銷 及減損損失明細如下:

成本:	電腦軟體成本
────────────────────────────────────	\$ 30,354
單獨取得	308
匯率變動影響數	(367)
民國110年6月30日餘額	\$30,295
民國109年1月1日餘額	\$ 20,061
匯率變動影響數	(524)
民國109年6月30日餘額	\$ <u>19,537</u>
攤銷及減損損失:	
民國110年1月1日餘額	\$ 19,575
難 銷	5,803
匯率變動影響數	(291)
民國110年6月30日餘額	\$ <u>25,087</u>
民國109年1月1日餘額	\$ 17,146
攤 銷	1,197
匯率變動影響數	(470)
民國109年6月30日餘額	\$ <u>17,873</u>
帳面價值:	
民國110年1月1日餘額	\$ <u>10,779</u>
民國110年6月30日餘額	\$ <u>5,208</u>
民國109年6月30日餘額	\$ <u>1,664</u>

無形資產攤銷費用列報於合併綜合損益表之下列項目:

	1	10年	109年	110年	109年
	4月	至6月	4月至6月	1月至6月	1月至6月
營業成本	\$	2,681	127	5,389	268
營業費用		199	437	414	929
	\$	2,880	564	5,803	1,197

(十)短期借款

合併公司短期借款之明細如下:

	110.6.30	109.12.31	109.6.30
無擔保銀行借款	\$ <u>2,785,958</u>	4,513,883	2,676,614
尚未使用額度	\$ <u>4,254,746</u>	2,617,649	3,541,496
利率區間(%)	0.72~0.84	0.72~1.3	0.80~3.80

合併公司並未有以資產設定抵押供銀行借款擔保之情形。

(十一)長期借款

合併公司長期借款之明細如下:

		110.6.30	109.12.31	109.6.30
銀行借款	\$	840,000	840,000	-
減:遞延聯貸銀行主辦費		(2,600)	(3,900)	-
一年內到期部分		<u> </u>		_
合 計	\$ <u></u>	837,400	836,100	
尚未使用額度	\$	3,060,000	3,060,000	
利率區間(%)		1.85	1.85	
到期區間		111.12.26	111.12.26	

合併公司自民國一○九年十月起動用長期借款,依照合約規定,存入聯貸利息保管專戶金額為8,000千元,以資產設定抵押供銀行借款之情形請詳附註八。其他相關資訊請參閱民國一○九年度合併財務報告附註六(十一)。

合併公司依該借款合約之規定,應以首次動用日起算滿三十六個月之日為第一 期清償本金餘額,嗣後以每六個月為一期,共分五期償還授信額度剩餘未清償本金 餘額。因此合併公司截至民國一一〇年六月三十日及一〇九年十二月三十一日之一 年內到期長期借款金額皆為0千元。

(十二)應付公司債

		110.6.30	109.12.31	109.6.30
發行轉換公司債總金額	\$	1,500,000	1,500,000	1,500,000
減:發行轉換公司債折價金額		142,650	142,650	142,650
承銷費用	_	7,294	7,294	7,294
發行時轉換公司債之複利現值		1,350,056	1,350,056	1,350,056
應付公司債折價攤銷數		101,757	86,400	71,205
應付公司債溢價發行成本	_	7,500	7,500	7,500
期末應付公司債餘額	\$_	1,459,313	1,443,956	1,428,761

合併公司於民國一一〇年及一〇九年一月一日至六月三十日間均未發行、再買回 或償還應付公司債,相關資訊請參閱民國一〇九年度合併財務報告附註六(十二)。

1.公平價值變動列入損益之金融資產(負債),其明細如下:

		110.6.30	109.12.31	109.6.30
嵌入式衍生性金融商品(賣 回權及贖回權)期初餘額	\$	2,550	2,250	2,250
本期評價利益(損失)	_	(2,100)	300	(4,500)
	\$_	450	2,550	(2,250)

2.權益組成項目帳列資本公積一認股權項下,其明細如下:

	110年	109年
	1月至6月	1月至6月
期末餘額(即期初餘額)	\$ <u>129,000</u>	129,000

合併公司由於第一次無擔保可轉換公司債債券持有人得於公司債發行屆滿三年 之日(民國一一〇年二月十二日為債券持有人提前賣回本轉換公司債之賣回基準 日),要求合併公司按約定價格將債券贖回,合併公司基於保守原則自民國一〇九 第一季將可轉換公司債及透過損益按公允價值衡量之金融負債一非流動全數轉列為 流動負債項下,惟並非表示必須一年內全數償還。另因賣回權行使期間已結束,第 一次無擔保可轉換公司債及其提前贖回權之到期日,分別為民國一一二年二月十二 日及一一二年一月三日,合併公司依照長期負債之定義將可轉換公司債及透過損益 按公允價值衡量之金融資產轉列回非流動負債項下。

(十三)租賃負債

合併公司租賃負債之帳面金額如下:

			110.6.30	109.12.31	109.6.30
流	動	\$	35,009	32,598	16,070
非	流動	_	18,317	33,187	22,477
合	計	\$_	53,326	65,785	38,547

到期分析請詳附註六(廿二)金融工具。

認列於損益之金額如下:

	110年	109年	110年	109年
	4月至6月	4月至6月	1月至6月	1月至6月
租賃負債之利息費用	\$ <u>417</u>	266	900	<u> </u>
短期租賃之費用	\$ <u>25,786</u>	4,224	48,600	11,650
低價值租賃資產之費用(不包 含短期租賃之低價值租賃)	\$ <u>9</u>	9	17	<u>12</u>
新型冠狀病毒肺炎相關租金減 讓(帳列其他收入)	\$ <u> </u>			<u> </u>

認列於現金流量表之金額如下:

	110年	
	1月至6月	1月至6月
營業活動之現金流出總額	\$ 49,517	12,254
籌資活動之現金流出總額	 16,817	10,240
租賃之現金流出總額	\$ 66,334	22,494

1.土地、房屋及建築之租賃

合併公司承租土地、房屋及建築作為營運處所及廠房,土地之租賃期間通常為 三十~五十年,廠房之租賃期間通常為二~三年,部份租賃包含在租賃期間屆滿時得 延長與原合約相同期間之選擇權。

2.其他租賃

合併公司承租運輸設備之租賃期間為三至四年間。

另,合併公司承租辦公室、停車位、員工宿舍及機器設備之租賃期間為一至三 年間,該等租賃為短期或低價值標的租賃,合併公司選擇適用豁免認列規定而不認 列其相關使用權資產及租賃負債。

(十四)退休金

合併公司民國一一〇年及一〇九年一月一日至六月三十日確定提撥退休金辦法下 之退休金費用,已提撥至勞工保險局及合併國外子公司當地主管機關,合併公司列報 為費用之明細如下:

	110年	109年	110年	109年
	4月至6月	4月至6月	1月至6月	1月至6月
營業成本	\$ 9,360	4,550	19,094	10,044
營業費用	4,778	2,048	9,313	4,734
	\$ <u>14,138</u>	6,598	28,407	14,778

(十五)所得税

1.合併公司民國一一〇年及一〇九年一月一日至六月三十日之所得稅費用明細如下:

	110年 月至6月	109年 4月至6月	110年 <u>1月至6月</u>	109年 <u>1月至6月</u>
當期所得稅費用				
當期產生	\$ 53,617	402	83,731	4,469
调整前期之當期所得稅	 (3,270)	<u> </u>	(3,292)	
	 50,347	402	80,439	4,469
遞延所得稅費用				
暫時性差異之發生及迴轉	 (48,620)	45,362	(75,585)	70,254
所得税費用	\$ 1,727	45,764	4,854	74,723

2.所得税核定情形

本公司依設立國家之法令規定免納所得稅亦毋需申報營利事業所得稅。

本公司之台灣分公司業已奉稅捐稽徵機關核定至民國一〇七年度。 (十六)資本及其他權益

除下列所述外,合併公司於民國一一〇年及一〇九年一月一日至六月三十日間資本及其他權益無重大變動,相關資訊請參閱民國一〇九年度合併財務報告附註六(十六)。

民國一一〇年六月三十日、一〇九年十二月三十一日及六月三十日,本公司實收 股本總額分別為1,074,648千元、1,072,558千元及1,065,248千元,每股面額10元,分別 為107,465千股、107,256千股及106,525千股,前述實收股本總額為普通股,已發行股 份分別為普通股107,465千股、107,256千股及106,525千股,所有已發行股份之股款均 已收取。

1.資本公積

本公司資本公積餘額內容如下:

		110.6.30	109.12.31	109.6.30
發行股票溢價	\$	2,689,050	2,665,140	2,581,150
員工認股權		26,998	11,550	46,191
員工認股權一已失效		4,841	-	-
庫藏股票交易		10,812	10,812	-
發行可轉換公司債認列權益組		129,000	129,000	129,000
成項目一認股權	_	<u> </u>		
	\$	2,860,701	2,816,502	2,756,341

2.盈餘分配

本公司於民國一一〇年五月十三日及一〇九年三月二十五日經董事會決議民國 一〇九年度及一〇八年度盈餘分配案,有關股利分派情形如下:

	109年度	108年度
現金股利	\$ <u>440,212</u>	387,641

截至民國一一〇年及一〇九年六月三十日止,本公司董事會決議之民國一〇九 年度及一〇八年度盈餘分配之現金股利尚未發放金額分別為440,212千元及387,641 千元,帳列應付股利項下。

本公司依金管會公告之「因應疫情公開發行公司股東會延期召開相關措施」, 將股東會延期至民國一一〇年八月十一日召開。民國一〇九年度盈餘分配案中,除 股利分派係依董事決議辦理,提撥法定盈餘公積及特別盈餘公積項目,於民國一一 〇年六月三十日前經電子投票已達法定決議門檻,相關提撥金額已於民國一一〇年 六月三十日帳上認列。

 $\sim 22 \sim$

前述民國一〇九年度及一〇八年度盈餘分配案相關資訊,可至公開資訊觀測 站查詢。

3. 庫藏股

本公司於民國一〇八年一月八日經董事會決議為轉讓股份予員工,買回庫藏股 2,858千股,平均每股買回價格85.18元,買回股份金額243,432千元。截至民國一一 〇年及一〇九年六月三十日止已轉讓股份皆為1,982千股,買回股份餘額皆為74,605 千元。

合併公司於民國一一〇年四月十六日經董事會決議,預計轉讓剩餘876千股。 員工繳款截止日為民國一一〇年六月十八日,轉讓前所收足之股款74,605千元帳列 其他流動負債一其他項下,於民國一一〇年七月五日已全數轉讓予員工。

本公司持有之庫藏股票依證券交易法規定不得質押,於未轉讓前,不得享有股 東權利。

(十七)股份基礎給付

除下列所述外,合併公司於民國一一〇年一月一日至六月三十日間股份基礎給付 無重大變動,相關資訊請參閱民國一〇九年度合併財務報告附註六(十七)。

1.員工認股權計畫之相關資訊如下:

單位:千單位

	110年1	月至6月	109年1月至6月		
	加權平均履	加權平均履 認股權		認股權	
	約價格(元)	數 量	約價格(元)	數 量	
1月1日流通在外	\$ 92.30	226	95.62	1,064	
本期給與數量	-	-	-	-	
本期喪失數量	-	-	-	(80)	
本期執行數量	-	(209)	-	-	
本期逾期失效	-	(17)	-		
6月30日流通在外	-		95.62	984	
6月30日可執行	-		95.62	984	

前述員工之認股權計劃已於民國一一○年一月十七日到期。

2.庫藏股轉讓辦法之相關資訊如下:

除下列所述外,合併公司於民國一一〇年及一〇九年一月一日至六月三十日間 股份基礎給付無重大變動,相關資訊請參閱民國一〇九年度合併財務報告附註六 (十七)。

本公司分別於民國一一〇年四月十六日及一〇九年三月二十五日經董事會決議 依「買回股份轉讓辦法」規定辦理庫藏股轉讓予員工,轉讓價格為實際買回之平均 價格85.18元,並分別以民國一一〇年四月十六日及一〇九年三月二十五日為員工認 購基準日,認購基準日每股股價分別為116元及84.30元,每股認購之公允價值分別 為30.82元及0元。截至民國一一〇年六月三十日止,轉讓股數為1,982千股,該認股 權已收足股款,股票業已全數轉讓。

3.員工費用

合併公司民國一一○年及一○九年一月一日至六月三十日因股份基礎給付所產 生之費用如下:

	110年	109年
	1月至6月	1月至6月
因員工認股權憑證所產生之費用	\$ -	3,174
因庫藏股轉讓員工所產生之費用	26,998	<u> </u>
合 計	\$ <u>26,998</u>	3,174

(十八)每股盈餘

本公司之基本每股盈餘計算如下:

					單位:千股
		110年	109年	110年	109年
	4	月至6月	4月至6月	1月至6月	1月至6月
本公司基本每股盈餘					
本期淨利	\$_	117,596	149,332	<u> </u>	<u> 197,383 </u>
加權平均流通在外股數	_	106,589	104,836	106,575	104,802
基本每股盈餘(單位:新台幣 元)	\$_	1.10	1.42	3.26	1.88
本公司稀釋每股盈餘					
本期淨利	\$	117,596	149,332	347,938	197,383
具稀釋作用之潛在普通股之 影響					
嵌入式衍生工具(例如買賣 回權)之公允價值評價損 益		300	(8,250)	2,100	-
預期公司債轉換減少之利息 費用	· 	7,699	7,537	15,357	-
本期淨利	\$	125,595	148,619	365,395	197,383

				單位:千股
	110年	109年	110年	109年
	4月至6月	4月至6月	1月至6月	1月至6月
加權平均流通在外股數	106,589	104,836	106,575	104,802
具稀釋作用之潛在普通股之 影響				
員工酬勞	370	226	740	705
員工認股權之影響	-	101	201	199
可轉換公司債轉換之影響	9,069	8,757	9,069	
加權平均流通在外股數	116,028	<u>113,920</u>	116,585	105,706
稀釋每股盈餘(單位:新台幣 元)	\$ <u>1.08</u>	1.30	3.13	<u> </u>

合併公司之轉換公司債於民國一〇九年一月一日至六月三十日係潛在普通股,惟 因具反稀釋作用,故未納入民國一〇九年一月一日至六月三十日稀釋每股盈餘之計 算。

(十九)客户合約收入

1.收入之細分

	1	10年	109年	110年	109年
	4月	至6月	4月至6月	1月至6月	1月至6月
主要地區市場:					
大 陸	\$:	511,794	304,484	1,037,912	629,646
新加坡	2	416,975	497,484	760,681	734,316
台 灣		155,801	180,670	301,840	404,850
馬來西亞		30,835	11,615	69,505	33,765
美 國		56,029	116,350	63,953	312,496
香 港		6,800	-	13,148	-
其他國家		6,190	1,572	10,230	2,600
	\$ <u>1,</u>	184,424	1,112,175	2,257,269	2,117,673

2.合約餘額

		110.6.30	109.12.31	109.6.30
應收帳款(含關係人)	\$	787,168	1,110,030	782,527
減:備抵損失		(9,619)	(14,246)	(13,641)
合 計	\$	777,549	1,095,784	768,886
合約資產	\$	214,172	188,071	191,441
合約負債(帳列其他流動負 債項下)	\$ <u></u> _	936		

民國一一〇年六月三十日、一〇九年十二月三十一日及六月三十日,合併公司 經評估合約資產未有需提列備抵損失之情事。

合約負債之變動主要係來自滿足履約義務之時點與客戶付款時點之差異。 (二十)員工及董事酬勞

公司應依支付員工酬勞及董事酬勞前之稅前淨利提撥不少於當年獲利的百分之五 為員工酬勞,員工酬勞之發放對象包含符合一定條件之從屬公司員工;公司得以上開 獲利數額,提撥不多於當年度獲利的百分之零點一為董事酬勞。

本公司民國一一〇年及一〇九年四月一日至六月三十日及一一〇年及一〇九年一 月一日至六月三十日員工酬勞提列金額分別為3,333千元、0千元、43,333千元及25,000 千元;董事酬勞提列金額分別為124千元、181千元、398千元及227千元,係以本公司 各該段期間之稅前淨利乘上本公司章程擬訂之員工酬勞及董事酬勞分派成數為估計基 礎,並分別列報為該段期間之營業成本及營業費用。若次年度實際分派金額與估列數 有差異時,則依會計估計變動處理,並將該差異認列為次年度損益。如董事會決議採 股票發放員工酬勞,股票酬勞之股數計算基礎係依據董事會前一日之收盤價計算。

本公司於民國一〇九年度及一〇八年度員工酬勞提列金額分別為100,000千元及 87,563千元,董事酬勞提列金額分別為855千元及752千元,民國一〇九年度及一〇八 年度提列金額與董事會決議分派情形並無差異,相關資訊可至公開資訊觀測站查詢。 (廿一)營業外收入及支出

1. 利息收入

合併公司之利息收入明細如下:

	110年	109年	110年	109年
	4月至6月	4月至6月	1月至6月	1月至6月
銀行存款利息	\$ <u>51,593</u>	38,884	<u> 106,184</u>	<u> </u>

2. 其他收入

合併公司之其他收入明細如下:

	110年		109年	110年	109年
	_4)	月至6月	4月至6月	1月至6月	1月至6月
政府補助收入	\$	10,764	23,469	23,491	33,836
租金减讓轉列收入		-	-	-	1,719
其他收入		4,832	2,167	11,645	3,525
其他收入合計	\$ <u></u>	15,596	25,636	35,136	39,080

3.其他利益及損失

合併公司之其他利益及損失明細如下:

	110年	109年	110年	109年
	4月至6月	4月至6月	1月至6月	1月至6月
外幣兌換利益(損失)淨額	\$ (11,804)	4,099	(18,162)	(3,542)
處分不動產、廠房及設備利益	132	2,813	121	3,002
透過損益按公允價值衡量之金 融資產/負債利益(損失)	30,102	(26,461)	14,739	(88,316)
其他損失	(381)	(1,417)	(423)	(1,531)
	\$ <u>18,049</u>	(20,966)	(3,725)	<u>(90,387</u>)

4. 財務成本

合併公司之財務成本明細如下:

	1	10年	109年	110年	109年
	4月	至6月	4月至6月	1月至6月	1月至6月
銀行借款利息費用	\$	9,533	8,543	20,229	18,198
公司債利息費用		7,699	7,537	15,357	15,033
租賃負債利息費用	. —	417	266	900	592
	\$	17,649	16,346	36,486	33,823

(廿二)金融工具

除下列所述外,合併公司金融工具之公允價值及因金融工具而暴露於信用風險及 市場風險之情形與民國一〇九年度合併財務報告尚無重大變動,相關資訊請參閱民國 一〇九年度合併財務報告附註六(廿二)。

1.信用風險

(1)信用風險之暴險

金融資產之帳面金額代表最大信用暴險金額。

(2)信用風險集中情形

合併公司於民國一一〇年六月三十日、一〇九年十二月三十一日及六月三十 日,應收帳款餘額中皆有83%由數家客戶組成,使合併公司有信用風險顯著集中 之情形。

(3)應收款項之信用風險

應收票據及應收帳款之信用風險暴險資訊請詳附註六(四),其他應收款明細 請詳附註六(五)。上開其他應收款均為信用風險低之金融資產,因此按十二個月 預期信用損失金額衡量該期間之備抵損失。

2.流動性風險

下表為金融負債之合約到期日,該金額包含估計利息。

		施工人奶	合 約 現金流量	1 / 5	1.2.4	3 5 Å	11 \B 5 4
110年6月30日		帳面金額	现金流重	1年以內	1-2年	2-5年	超過5年
非衍生金融負債							
短期借款	\$	2,785,958	2,785,958	2,785,958	-	-	-
應付帳款(含關係人)	¢.	520,762	570,762	570,762	-	-	_
其他應付款(含關係人)		569,803	569,803	569,803	-	_	-
應付股利		440,212	440,212	440,212	-	-	-
應付公司債(含衍生金融 資產)		1,458,863	1,500,000	-	1,500,000	-	-
長期借款		837,400	863,202	15,539	847,663	-	-
租賃負債		53,326	54,611	36,081	18,020	510	-
存入保證金	_	6,279	6,279	5,455	328	<u> </u>	496
	\$ _	<u>6,672,603</u>	6,790,827	4,423,810	2,366,011	510	496
109年12月31日	-						
非衍生金融负债							
短期借款	\$	4,513,883	4,513,883	4,513,883	-	-	-
應付帳款(含關係人)		322,669	322,669	322,669	-	-	-
其他應付款(含關係人)		572,667	572,667	572,667	-	-	-
應付公司債(含衍生金融資 產)		1,441,406	1,500,000	1,500,000	-	-	-
長期借款		836,100	870,865	15,539	855,326	-	-
租賃負債		65,785	67,770	34,035	31,011	2,724	-
存入保證金	_	1,118	1,118	350	202		566
	\$_	7,753,628	7,848,972	6,959,143	886,539	2,724	566
109年6月30日	_		<u> </u>				
非衍生金融负债							
短期借款	\$	2,676,614	2,676,614	2,676,614	-	-	-
應付帳款(含關係人)		329,626	329,626	329,626	-	-	-
其他應付款(含關係人)		345,112	345,112	345,112	-	-	-
應付股利		387,641	387,641	387,641	-	-	-
應付公司債(含衍生金融 資產)		1,431,011	1,500,000	1,500,000	-	-	-
租賃負債		38,547	39,754	16,850	16,141	6,763	-
存入保證金		821	821	277		418	126
	S _	5,209,372	5,279,568	5,256,120	16,141	7,181	126

3.匯率風險

(1)匯率風險之暴險

合併公司暴露於重大外幣匯率風險之金融資產及負債如下:

		110.6.30			109.12.31			109.6.30	
	 	匯率 (元)	新台幣	外幣 (千元)	匯率 (元)	新台幣		匯率 (元)	新台幣
金融資產									
貨幣性項目									
美 金	15,594	27.8600	434,443	97,903	28.4790	2,788,170	43,935	29.6301	1,301,795
人民幣	442,310	4.3127	1,907,552	349,610	4.3546	1,522,412	440,447	4.1867	1,844,019
金融負債									
貨幣性項目									
美 金	34,124	27.8600	950,694	94,307	28.4795	2,685,823	28,203	29.6305	835,659
日幣	17,053	0.2517	4,292	15,046	0.2759	4,151	13,423	0.2751	3,693

(2)敏感性分析

合併公司之匯率風險主要來自於以外幣計價之現金及約當現金、應收帳款及 其他應收款、應付帳款及其他應付款等,於換算時產生外幣兌換損益。於民國一 一〇年及一〇九年六月三十日當新台幣相對於美金、人民幣及日幣貶值0.25%, 而其他所有因素維持不變之情況下,民國一一〇年及一〇九年一月一日至六月三 十日之稅前淨利將分別增加約3,467千元及5,861千元。

(3)貨幣性項目之兌換損益

由於合併公司功能性貨幣種類繁多,故採彙整方式揭露貨幣性項目之兌換損益資訊,民國一一〇年及一〇九年四月一日至六月三十日及一一〇年及一〇九年 一月一日至六月三十日外幣兌換(損)益(含已實現及未實現)分別為(11,804)千元、 4,099千元、(18,162)千元及(3,542)千元。

4.利率分析

合併公司之定期存款及短期借款皆屬固定利率,無利率市場波動風險,因而不 致於產生重大現金流量風險。

合併公司之長期借款屬浮動利率,下列敏感度分析係依長期借款於報導日之利 率暴險而決定。對於浮動利率負債,其分析方式係假設報導日流通在外之負債金額 於整年度皆流通在外。 合併公司內部向主要管理階層報告利率時所使用之變動率 為利率增加或減少0.25%,此亦代表管理階層對利率之合理可能變動範圍之評估。

若利率增加或減少0.25%,在所有其他變數維持不變之情況下,合併公司民國 一一〇年一月一日至六月三十日之稅前淨利將減少或增加1,050千元,主因係合併公 司之變動利率借款。

- 5.公允價值資訊-金融工具之種類及公允價值
- (1)金融工具之種類及公允價值

合併公司金融資產及金融負債之帳面金額及公允價值(包括公允價值等級資訊,但非按公允價值衡量金融工具之帳面金額為公允價值之合理近似值者,及於 活絡市場無報價且公允價值無法可靠衡量之權益工具投資,依規定無須揭露公允 價值資訊)列示如下:

			110.6.30		
			公允	賈值	
	_ 帳面金額	第一級	第二級	第三級	合計
透過損益按公允價值衡量					
之金融資產					
衍生金融資產一非流動	\$ 450	-	450	-	450
國外非上市股票	110,688	-	-	110,688	110,688
私募基金	347,560	<u> </u>		347,560	347,560
小計	458,698	<u>-</u>	450	458,248	458,698

			110.6.30		
			公允		
	帳面金額	第一級	第二級	第三級	<u>合計</u>
按攤銷後成本衡量之金融 資產					
現金及約當現金	\$ 8,476,967	-	-	-	-
受限制銀行存款	59,751	-	-	-	-
合約資產	214,172	-	-	-	-
應收票據及應收帳款 (含關係人)	777,549	-	-	-	-
其他應收款	46,391	-	-	-	-
存出保證金	12,770				
小計	9,587,600				
合 計	\$ <u>10,046,298</u>		450	458,248	458,698
透過損益按公允價值衡量 之金融負債	<u> </u>				<u> </u>
衍生金融負債一流動	\$2,200		2,200	<u> </u>	2,200
按攤銷後成本衡量之金融 負債					
銀行借款	2,785,958	-	-	-	-
應付帳款(含關係人)	520,762	-	-	-	-
其他應付款(含關係人)	569,803	-	-	-	-
應付股利	440,212	-	-	-	-
可轉換公司債—負債組 成部分	1,459,313	-	-	-	-
長期借款	837,400	-	-	-	-
租賃負債	53,326	-	-	-	-
存入保證金	6,279		<u> </u>		
小計	6,673,053		<u> </u>		
合 計	\$ <u>6,675,253</u>		2,200		2,200
			109.12.31		
			公允(
透過損益按公允價值衡量 之金融資產	<u>帳面金額</u>	第一級	第二級	第三級	_合計_
衍生金融資產一流動	\$ 13,607	-	13,607	-	13,607
國外非上市股票	65,472	-	-	65,472	65,472
私募基金	380,528	-	-	380,528	380,528
小計	459,607		13,607	446,000	459,607
4 41					

			109.12.31		
			公允	實值	
	帳面金額	第一級	第二級	第三級	合 計_
按攤銷後成本衡量之金融 資產					
現金及約當現金	\$ 9,943,380	-	-	-	-
受限制銀行存款	8,000	-	-	-	-
合約資產	188,071	-	-	-	-
應收票據及應收帳款 (含關係人)	1,095,784	-	-	-	-
其他應收款	10,945	-	-	-	-
存出保證金	12,540		-		
小計	11,258,720	_	-	-	-
合 計	\$ <u>11,718,327</u>		13,607	446,000	459,607
按攤銷後成本衡量之金融 負債			<u></u>		
銀行借款	\$ 4,513,883	-	-	-	-
應付帳款(含關係人)	322,669	-	-	-	-
其他應付款(含關係人)	572,667	-	-	-	-
可轉換公司債—負債組 成部分	1,443,956	-	-	-	-
長期借款	836,100	-	-	-	-
租賃負債	65,785	-	-	-	-
存入保證金	1,118	<u> </u>	<u> </u>		
合 計	\$ <u>7,756,178</u>				
			109.6.30		
	15 m A -		公允(A
透過損益按公允價值衡量	<u>帳面金額</u>	第一級		_第三級_	_合計_
之金融資產 私募基金	\$ 381,544			381,544	381,544
松 夯 坯 並 按攤銷後成本衡量之金融 資產	φ <u>501,544</u>				
現金及約當現金	6,763,902	-	-	-	-
合約資產	191,441	-	-	-	-
應收票據及應收帳款 (含關係人)	768,886	-	-	-	-
其他應收款	7,954	-	-	-	-
存出保證金	10,689				
小計	7,742,872	-		-	-
合 計	\$ <u>8,124,416</u>	-		381,544	381,544
·					

			109.6.30		
			公允任	貢值	
	帳面金額	第一級	第二級	第三級	合計
透過損益按公允價值衡量 之金融負債					
衍生金融負債一流動	\$ <u>2,250</u>	<u> </u>	2,250		2,250
按攤銷後成本衡量之金融 負債					
銀行借款	2,676,614	-	-	-	-
應付帳款(含關係人)	329,626	-	-	-	-
其他應付款(含關係人)	345,112	-	-	-	-
應付股利	387,641	-	-	-	-
可轉換公司債—負債組 成部分	1,428,761	-	-	-	-
租賃負債	38,547	-	-	-	-
存入保證金	821				<u> </u>
小計	5,207,122				<u> </u>
合 計	\$ <u>5,209,372</u>		2,250		2,250

(2)按公允價值衡量金融工具之公允價值評價技術

A.非衍生金融工具

合併公司持有之金融工具屬無活絡市場者係無公開報價之權益工具及受益 憑證,其公允價值依類別及屬性列示如下:

- (A)無公開報價之權益工具:係使用市場可類比公司法及可類比交易法估算公允 價值,市場可類比公司法主要假設係以被投資者之企業價值及可類比上市 (櫃)公司市場報價所推導之企業價值對營業收入乘數為基礎衡量。該估計數 已調整該權益證券缺乏市場流通性之折價影響。
- (B)無公開報價之受益憑證:係使用資產法估算公允價值,係經由評估標的涵蓋 之資產及負債之總價值,以反映該受益憑證之整體價值。

B.衍生金融工具

應付公司債之轉換權、贖回權及賣回權係依外部專家評價報告估計公允價 值。其評價模型為二元樹可轉債評價模型,係使用包含股價波動度、無風險利 率、風險折現率及流動性風險等之市場基礎可觀察輸入值以反應選擇權之公允 價值。

遠期外匯合約通常係根據發行銀行提供之對帳單評價。

(3)第三等級之變動明細表

		110年	i.	109年
		1月至6	月	1月至6月
		國外非		
		市股票	私募基金	私募基金
1月1日餘額	\$	65,472	380,528	476,151
總利益損失:				
認列於損益		46,452	(28,697)	(83,760)
匯率變動之影響	<u></u>	(1,236)	(4,271)	(10,847)
6月30日餘額	\$	110,688	347,560	381,544

上述總利益或損失,係列報於「其他利益及損失」。

(4)重大不可觀察輸入值(第三等級)之公允價值衡量之量化資訊

合併公司公允價值衡量歸類為第三等級主要有透過損益按公允價值衡量之金 融資產。

合併公司歸類為第三等級之無活絡市場之權益工具及受益憑證投資,分別具 有複數重大不可觀察輸入值及單一重大不可觀察輸入值。無活絡市場之權益工具 及受益憑證投資之重大不可觀察輸入值因彼此獨立,故不存在相互關聯性。

重大不可觀察輸入值之量化資訊列表如下:

重大不可觀察

	重大不可	輸入值與公允
評價技術	觀察輸入值	價值關係
可類比上市上	·企業價值對營業收入	·乘數愈高,公
櫃公司法及可	比乘數(110.6.30、	允價值愈高
類比交易法	109.12.31分別為3.94	
	及4.16)	
	·缺乏市場流通性折價	·缺乏市場流通
		性折價愈高,
	分别為15%及20%)	公允價值愈低
資產淨值法	淨資產價值	·淨資產價值愈
REI EA	N X Z K Z	高,公允價值
		愈高
		/G
	可類比上市上 櫃公司法及可	評價技術 觀察輸入值 可類比上市上 櫃公司法及可 類比交易法 ・企業價值對營業收入 比乘數(110.6.30、 109.12.31分別為3.94 及4.16) ・缺乏市場流通性折價 (110.6.30及109.12.31 分別為15%及20%)

(5)對第三等級之公允價值衡量,公允價值對合理可能替代假設之敏感度分析

合併公司對金融工具之公允價值衡量係屬合理,惟若使用不同之評價模型或 評價參數可能導致評價之結果不同。針對分類為第三等級之金融工具,若評價參 數變動,則對本期損益之影響如下:

		向上或下	公允價(反應於本	
	輸入值	變動	有利變動	不利變動
民國110年6月30日				
透過損益按公允價值衡量之金 融資產				
無活絡市場之權益工具投資	企業價值對營 業收入比	5%	1,279	(1,279)
109年12月31日				
透過損益按公允價值衡量之金 融資產				
無活絡市場之權益工具投資	企業價值對營 業收入比	5%	792	(792)

合併公司有利及不利變動係指公允價值之波動,而公允價值係根據不同程度 之不可觀察之投入參數,以評價技術計算而得。若金融工具之公允價值受一個以 上輸入值之所影響,上表僅反應單一輸入值變動所產生之影響,並不將輸入值間 之相關性及變異性納入考慮。

(6)金融資產及金融負債互抵

合併公司有適用金管會認可之國際會計準則第三十二號四十二段之規定互抵 之金融工具交易,與該類交易相關之金融資產及金融負債係以淨額表達於資產負 債表。

		11	10.6.30			
	受互抵、可	執行淨額交割總	約定或類似協議	規範之金融資產	<u> </u>	
	已認列之金	於資產負債 表中互抵之 已認列之金	列報於資產 負債表之金		產負債表 關金額(d)	
其他金融資產	融資產總額 (a) 1,783,040	融負債總額 (b) 1,783,040	融資產淨額 (c)=(a)-(b)	金融工具	所收取之 現金擔保品	淨額 (e)=(c)-(d)
		11	0.6.30			
	受互抵、可	執行淨額交割總	約定或類似協議	規範之金融資產		
	已認列之金	於資產負債 表中互抵之 已認列之金	列報於資產 負債表之金		產負債表 1關金額(d)	
	し認列之金 融負債總額 (a)	口 秘列 之 查 融 資 產 總 額 (b)	貝偵衣之金 融負債淨額 (c)=(a)-(b)	<u></u>	<u> 所收取之</u>	淨額 (e)=(c)-(d)
短期借款	1,783,040	1,783,040				

下表列示上述金融資產與金融負債互抵之相關資訊:

		<u> </u>	9.12.31			
	受互抵、可	執行淨額交割總	約定或類似協議	規範之金融資產		
		於資產負債				
		表中互抵之	列報於資產	未於資	產負債表	
	已認列之金	已認列之金	負債表之金	互抵之相) ��金額(d)	
	融資產總額	融負債總額	融資產淨額		所收取之	淨額
	(a)	(b)	(c)=(a)-(b)	金融工具	現金擔保品	(e)=(c)-(d
其他金融資產	1,993,600	1,993,600				
		10	9.12.31			
	受互抵、可	執行淨額交割總		規範之金融資產		
		於資產負債				
		表中互抵之	列報於資產	未於資	產負債表	
	已認列之金	已認列之金	負債表之金	互抵之相	闌金額(d)	
	融負債總額	融資產總額	融負債淨額		所收取之	淨額
	(a)	(b)	(c)=(a)-(b)	金融工具	現金擔保品	(e)=(c)-(d
短期借款	1,993,600	1,993,600		-		
/32/01/14/1/C		1,550,000				
·亚·纳 旧 小		<u></u>	9.6.30			
		<u></u>			- <u></u>	
				規範之金融資產		
		<u>1</u>		·····	 產負債表	
		<u>10</u> 執行淨額交割總 於資產負債	約定或類似協議	未於資		
	<u>受</u> 互抵、可 已認列之金	<u>10</u> 款行淨額交割總 於資產負債 表中互抵之 已認列之金	約定或類似協議; 列報於資產 負債表之金	未於資	產負債表	净箱
	受互抵、可	<u>10</u> 執行淨額交割總 於資產負債 表中互抵之	約定或類似協議; 列報於資產	未於資 互抵之相	產負債表 關金額(d) 所收取之	
其他金融資產	受互抵、可 受互抵、可 已認列之金 融資產總額	10 執行淨額交割總 於育產負債 表中互抵之 已認列之金 融負債總額	約定或類似協議: 列報於資產 負債表之金 融資產淨額	未於資	產負債表 關金額(d)	
	<u>受</u> 互抵、可 已認列之金 融資產總額 (a)	10 執行淨額交割總 於資產負債 表中互抵之 已認列之金 融負債總額 (b) 2,400,030	約定或類似協議 列報於資產 負債表之金 融資產淨額 (c)=(a)-(b)	未於資 互抵之相	產負債表 關金額(d) 所收取之	
	<u>受互抵、可</u> 已認列之金 融資産總額 (a) <u>2,400,030</u>	10 執行淨額交割總 於資產負債 表中互抵之 已認列之金 融負債總額 (b) 2,400,030	約定或類似協議 列報於資產 負債表之金 融資產淨額 (c)=(a)-(b) 	未於賣 	產負債表 關金額(d) 所收取之 現金擔保品	
	<u>受互抵、可</u> 已認列之金 融資産總額 (a) <u>2,400,030</u>	10 執行淨額交割總 於資產負債 表中互抵之 已認列之金 融負債總額 (b) 	約定或類似協議 列報於資產 負債表之金 融資產淨額 (c)=(a)-(b) 	未於賣 	產負債表 關金額(d) 所收取之 現金擔保品	
	<u>受互抵、可</u> 已認列之金 融資産總額 (a) <u>2,400,030</u>	10 執行淨額交割總 於資產負債 表中互抵之 已認列之金 融負債總額 (b) 	約定或類似協議 列報於資產 負債表之金 融資產淨額 (c)=(a)-(b) 	未於資, 互抵之相 金融工具	產負債表 關金額(d) 所收取之 現金擔保品	
	<u>受互抵、可</u> 已認列之金 融資産總額 (a) <u>2,400,030</u>	<u>10</u> 執行淨額交割總 於資產負債 表中互抵之 已認列之金 融負債總額 (b) <u>2,400,030</u> <u>10</u> 執行淨額交割總: 於資產負債	約定或類似協議 列報於資產 負債表之金 融資產淨額 (c)=(a)-(b) 9.6.30 約定或類似協議	未於資, 互抵之相 金融工具	產負債表 關金額(d) 所收取之 現金擔保品	
	<u>受</u> 互抵、可 已認列之金 融資產總額 (a) <u>2,400,030</u> 受互抵、可	10 執行淨額交割總 於資產負債 表中互抵之 已認列之金 融負債總額 (b) 2,400,030 10 執行淨額交割總 於資產負債 表中互抵之	約定或類似協議 列報於資產 負債表之金 融資產淨額 (c)=(a)-(b) 9.6.30 約定或類似協議 列報於資產	未於資, 互抵之相 金融工具	產負債表 關金額(d) 所收取之 現金擔保品 產負債表	
	<u>受</u> 互抵、可 已認列之金 融資產總額 (a) <u>2,400,030</u> 受互抵、可 已認列之金	<u>10</u> 執行淨額交割總 於資產負債 表中互抵之金 融負債總額 (b) <u>2,400,030</u> <u>10</u> 執行淨額交割總 於資產負債 表中互抵之 已認列之金	<u>約定或類似協議</u> 列報於資產 負債表之金 融資產序額 (c)=(a)-(b) 9.6.30 約定或類似協議 列報於資產 負債表之金	未於資, 互抵之相 金融工具	產負債表 關金額(d) 所收取之 現金擔保品 產負債表 關金額(d)	(e)=(c)-(d

(廿三)財務風險管理

合併公司財務風險管理目標及政策與民國一〇九年度合併財務報告附註六(廿三) 所揭露者無重大變動。

(廿四)資本管理

合併公司資本管理目標、政策及程序與民國一〇九年度合併財務報告所揭露者一 致;另作為資本管理之項目之彙總量化資料與民國一〇九年度合併財務報告所揭露者 亦無重大變動。相關資訊請參閱民國一〇九年度合併財務報告附註六(廿四)。 (廿五)非現金交易之投資及籌資活動

合併公司民國一一〇年及一〇九年一月一日至六月三十日之非現金交易投資及籌 資活動為以租賃方式取得使用權資產及可轉換公司債折價攤銷,請詳附註六(八)、 (十二)及(十三)。

來自籌資活動之負債之調節如下表:

					Ĵ	現金之變動			
		110.1.1	現金 流量	折價 攤銷	匯率 變動	公允價 	取得	其他	110.6.30
短期借款	\$	4,513,883	(1,727,925)	-	-	-	-	-	2,785,958
長期借款		836,100	-	-	-	-	-	1,300	837,400
應付公司債		1,443,956	-	15,357	-	-	-	-	1,459,313
租賃負債	_	65,785	(16,817)		(1,838)		6,196	- <u>-</u>	53,326
來自籌資活動之負債總額	\$	6,859,724		15,357	(1,838)		6,196	1,300	5,135,997
					Ę	‡現金之變動			
		109.1.1	現金 流量	折價 攤銷	匯率 變動	公允價 值變動	取得	租賃給 付之變動	109.6.30
短期借款	\$	3,022,229	(345,615)	-	-	-	-	-	2,676,614
透過損益按公允價值衡量 之金融資產—非流動		(2,250)	-	-	•	4,500	-	-	2,250
應付公司債		1,413,728	-	15,033	-	-	-	-	1,428,761
租賃負債	_	51,875	(10,240)		(2,059)	-	690	(1,719)	38,547
來自籌資活動之負債總額	\$_	4,485,582	(355,855)	15,033	(2,059)	4,500	690	(1,719)	4,146,172

七、關係人交易

(一)母公司與最終控制者

Foxconn (Far East) Limited為合併公司之母公司,截至民國一一〇年六月三十 日、一〇九年十二月三十一日及六月三十日持有合併公司流通在外普通股股份分別 為59.52%、59.64%及60.05%。鴻海精密工業股份有限公司為合併公司所歸屬集團 之最終控制者。鴻海精密工業股份有限公司已編製供大眾使用之合併財務報告。 (二)關係人名稱及關係

於本合併財務報告之涵蓋期間內與合併公司有交易之關係人如下:

關係人名稱	與合併公司之關係
鴻海精密工業股份有限公司	最終控制者
Foxconn OE Technologies Singapore Pte. Ltd.	其最終控制者與本合併公司相同
Foxconn Interconnect Technology Limited	其最終控制者與本合併公司相同
Fortunebay Technology Pte. Ltd.	其最終控制者與本合併公司相同
鴻富錦精密工業(深圳)有限公司	其最終控制者與本合併公司相同
富士康(南京)軟件有限公司	其最終控制者與本合併公司相同
安品達精密工業(惠州)有限公司	其最終控制者與本合併公司相同
深圳市富能新能源科技有限公司	其最終控制者與本合併公司相同
富泰華工業(深圳)有限公司	其最終控制者與本合併公司相同
正一龍華特殊材料(深圳)有限公司	其最終控制者與本合併公司相同
三贏科技(深圳)有限公司	其最終控制者與本合併公司相同
鴻富准精密工業(深圳)有限公司	其最終控制者與本合併公司相同
深圳市富泰通國際物流有限公司	其最終控制者與本合併公司相同
深圳富桂精密工業有限公司	其最終控制者與本合併公司相同
深圳市裕展精密科技有限公司	其最終控制者與本合併公司相同

關係人名稱	與合併公司之關係
元孚(深圳)科技有限公司	其最終控制者與本合併公司相同
Sharp Corporation	其他關係人
全億大科技(佛山)有限公司	其他關係人

(三)與關係人間之重大交易事項

貨

1.銷

合併公司對關係人之重大銷售金額如下:

其他關係人	_4	110年 月至6月	109年 <u>4月至6月</u>	110年 <u>1月至6月</u>	109年 <u>1月至6月</u>
Foxconn OE Technologies Singapore Pte. Ltd.	\$	-	-	-	1,015
Foxconn Interconnect Technology Limited		112,647	94,582	200,986	192,833
三贏科技(深圳)有限公 司		340,629	263,109	798,042	558,539
其 他		245	239	493	483
	\$	453,521	357,930	<u> </u>	752,870

上列銷貨收入之價格條件與一般客戶無顯著差異;收款條件皆為四個月內,與 一般客戶無顯著差異。

2.進 貨

合併公司向關係人進貨金額如下:

	110年	109年	110年	109年
	4月至6月	4月至6月	1月至6月	1月至6月
其他關係人	\$ <u>40,573</u>	21,625	58,249	32,843

合併公司對上述關係人之進貨價格與一般廠商無顯著差異;付款條件皆為四個 月內,與一般廠商並無顯著差異。

3.專業服務費用

合併公司支付關係人管理服務費用及法務費用明細如下:

	110年	109年	110年	109年
	4月至6月	4月至6月	1月至6月	1月至6月
最終控制者	\$ <u>201</u>	1,632	491	3,441

4.應收關係人款項

合併公司應收關係人款項明細如下:

帳列項目_	關係人類別	1	10.6.30	109.12.31	109.6.30
應收帳款	其他關係人				
	Foxconn Interconnect Technology Limited	\$	111,335	101,436	92,526
	三贏科技(深圳)有限公 司		282,053	600,228	222,754
	其 他	_	86	87	84
		\$_	393,474	701,751	315,364

截至民國一一〇年六月三十日、一〇九年十二月三十一日及六月三十日止,上述關係人款項無須提列任何備抵損失。

5.合約資產

合併公司對關係人之合約資產款項明細如下:

帳列項目	關係人類別	110.6.30	109.12.31	109.6.30
合約資產	其他關係人			-
	三贏科技(深圳)有限公	\$ <u>14,838</u>	12,855	8,658
	司			

6.應付關係人款項

合併公司應付關係人款項明細如下:

帳列項目	關係人類別	110.6.30	109.12.31	109.6.30
應付帳款	其他關係人	\$ <u>23,706</u>	3,175	194
其他應付款項	最終控制者	6,151	14,805	14,805
	其他關係人			
	鴻富准精密工業(深 圳)有限公司	10,234	11,887	1,517
	其 他	9,688	11,762	4,345
		26,073	38,454	20,667
		\$ <u>49,779</u>	41,629	20,861

(四)主要管理階層人員報酬

主要管理階層人員報酬

	110年	109年	110年	109年
	4月至6月	4月至6月	1月至6月	1月至6月
短期員工福利	\$ 6,044	3,608	31,077	20,097
退職後福利	88	88	175	175
	\$ <u>6,132</u>	3,696	31,252	20,272

八、質押之資產

合併公司提供質押擔保之資產帳面價值明細如下:

資產名稱	質押擔保標的	110.6.30	109.12.31	109.6.30
受限制銀行存款(帳列按攤銷	海關保證金	\$ 51,752	-	-
後成本衡量之金融資產—				
流動)				
受限制銀行存款(帳列按攤銷	長期借款	8,000	8,000	-
後成本衡量之金融資產—				
非流動)				
合 計		\$ <u>59,752</u>	8,000	<u> </u>

九、重大或有負債及未認列之合約承諾:無。

十、重大之災害損失:無。

十一、重大之期後事項:無。

十二、其 他

(一)員工福利、折舊、折耗及攤銷費用功能別彙總如下:

功能別	11	110年4月至6月			109年4月至6月			
1.1 565 17.1	屬於營業	屬於營業	合 計	屬於營業	屬於營業	合計		
<u>性質別</u> 員工福利費用	成本者	費用者		成本者	費用者			
薪資費用	141,398	97,152	238,550	121,423	54,538	175,961		
勞健保費用	2,042	1,781	3,823	1,046	1,322	2,368		
退休金費用	9,360	4,778	14,138	4,550	2,048	6,598		
其他員工福利費用	17,317	8,108	25,425	22,145	7,085	29,230		
折舊費用	122,771	27,224	149,995	103,601	14,427	118,028		
攤銷費用	2,681	199	2,880	127	437	564		

功能別	11	0年1月至6)	月	109年1月至6月				
性質別	屬於營業 成 本 者	屬於營業 費 用 者	合 計	屬於營業 成 本 者	屬於營業 費 用 者	合 計		
員工福利費用	<u></u>							
薪資費用	297,645	179,832	477,477	252,889	121,452	374,341		
勞健保費用	3,866	4,083	7,949	2,084	2,744	4,828		
退休金費用	19,094	9,313	28,407	10,044	4,734	14,778		
其他員工福利費用	39,634	16,251	55,885	26,556	9,481	36,037		
折舊費用	233,021	52,554	285,575	210,903	29,060	239,963		
攤銷費用	5,389	414	5,803	268	929	1,197		

(二)營運之季節性:

合併公司之營運不受季節性或週期性因素影響。

十三、附註揭露事項

(一)重大交易事項相關資訊

民國一一〇年一月一日至六月三十日合併公司依證券發行人財務報告編製準則之 規定,應再揭露之重大交易事項相關資訊如下:

1.資金貸與他人:

编號	貸出資金	貸典	往来	是否 篇篇	本期最	期末	黄祭動	利率	黄金货	業務往	有短期敞 通贯金必	提列储 抵损失	推升	床 品	對個別對象 資金貸	黄金黄典
	之公司	封泉	科目	係人	高金額	餘額	支金額 (註二)	医周光	奥性寶 (註一)	來金額	姜之原因	金额	名稱	價值	奥限额	桅限额
1	钒芯薩摩亞	本公司	其他應收	문	704,528	411,216	411,216		2	-	营運週轉	-		-	4,022,608	4,022,608
i i			欲	((RMB 160,000)	(RMB 95,350)	(RMB 95,350)				Ì	ļ		1	(註二)	(註二)
2	訊芸開曼	讯芸河内	其他應收	是	97,510	97,510	97,510	0.50	2	-	普運週轉	-	-	-	510,304	1,020,608
			款		(USD 3,500)	(USD 3,500)	(USD 3,500)								(註三)	(註三)

昭ル・モニ

註一:資金資與性質之填寫方法:

1.有業務往來者請填1。

2.有短期融通資金之必要者請填2。

註二:本公司直接及開接持着表決複雜份百分之百之因外子公司貸與本公司購,總額不超過貸出方淨值的百分之四百為限,個別對象限額不超過貸出方淨值百分之四百為限;

註三:每公司直接及間接持有表決權股份百分之百之國外公司開設事資金貸與時,其金額得不受個別子公司資金貸與規定之限制,惟其機額不超過貨出方淨值的百分之四百為限,個別對象限額不超過 貸出方淨值百分之二百為限。 註四:上列有關合併個體間之交易,於編製合併財務報表時業已沖弱。

2.為他人背書保證:

编 背書保 被背書保證對象 對單一企 本期最高背 期末;

縞	背書保	被背書保護	<u> 登録 泉</u>	對單一企	本期最高背	期末背書	黄際動	以財產擔	累計背書保證金	背書保證	屬母公司	属子公司	局對大陸
	證者公		關係	業背書保證	書保證餘額	保證餘額		保之背書	額佔最近期財務	最高限額	對子公司	對母公司	地医背書
號	司名稱	公司名稱	(註一)	限額(註二)			支金額	保證金額	報表淨值之比率	(附註二)	背書保證	背書保證	保證
1	訊芯中山	訊芸中山	1	9,451,894	52,840	51,752	51,752	-	0.88 %	9,451,894	N	N	Y
					(RMB 12,000)	(RMB 12,000)	(RMB 12,000)						

註一:背書保證對東與被背書保證對象之關係:

1.有業務往來之公司。

2.本公司直接及間接持有表決權服份超過百分之五十之公司。 3.古姓和即位相主公司性女主法辩服公和调查公文工士之公司。

3.直接及間接對本公司持有表決權股份超過百分之五十之公司。 註二:訊芯中山對他人背書或提供保證之總額,以不超過該公司淨值的百分之百為限;對他人背書或提供保證之個別對象限額,以不超過該公司淨值的百分之百為 限。

3.期末持有有價證券情形(不包含投資子公司、關聯企業及合資權益部分):

	有價證券	與有價證券			期	末		
持有之公司	種類及名稱	發行人之關係_		股數	帳面金額	持股比率	公允價值	備註
訊芯薩摩亞	股票: 敦宏科技股份有限 公司	_	透過損益按公允價值 衡量之金融資產—非 流動		-	5.56 %	-	
訊芯中山	股票: 深圳飛驤科技有限 公司	-	"	-	110,688	0.77 %	110,688	
凯芯中山	私募基金: 濟南富杰產業投資 基金合夥企業		<i>11</i>	-	347,560	6.67 %	347,560	

4.累積買進或賣出同一有價證券之金額達新台幣三億元或實收資本額百分之二十以 上:無。

5.取得不動產之金額達新台幣三億元或實收資本額百分之二十以上:無。

6.處分不動產之金額達新台幣三億元或實收資本額百分之二十以上:無。

7.與關係人進、銷貨之金額達新台幣一億元或實收資本額百分之二十以上者:

進(銷)貨			交	易	情	形	交易條件與一般交 易不同之情形及原因		應收(付)票		
之公司	交易對象	關係	進 (銷) 貨	金額	佔總進 (銷)貨 之比率	授信期間	單價	授信期間	餘額	佔總應收 (付)票據、 帳款之比率	備註
訊芯中山	本公司	母公司	銷貨	(494,743)	(31.22)%	四個月	-	-	565,580		註二
訊芯中山	訊芸中山	聯屬公司	銷貨	(139,398)	(8.80)%	四個月	-	-	149,425	14.22 %	註二
訊芯中山	三贏科技(深 圳)有限公司	其他關係人	銷貨	(798,042)	(50.36)%	四個月	-		282,053	26.84 %	
本公司	訊芸開曼	子公司	銷貨	(228,439)	(21.53)%	四個月	-	-	227,255	43.42 %	註二
本公司	FIT	其他關係人	銷貨	(200,986)	(18.94)%	四個月	-		111,335	21.27 %	

註一:價格係按雙方議定價格計算。

註二:上列與有關合併個體間之交易,於編製合併財務報表時業已沖銷。

8.應收關係人款項達新台幣一億元或實收資本額百分之二十以上:

帳列,	應收素	<u>大項</u>			應收關係人		逾期應收	關係人款項	應收關係人款項	提列備抵
z	公	티	交易對象名 稱	關係	款項餘額	週轉率%	金額	處理方式	期後收回金額 (註二)	損失金額
本公司			訊芸開受	子公司	應收帳款(註一): 227,255	4.02	-		-	-
本公司			FIT	其他關係人	應收帳款: 111,335	3.78	-		70,906	-
訊芯中	ப்		本公司	母公司	應收帳款(註一): 565,580	2.28	-		38,595	-
訊芯中	ц		訊芸中山	聯屬公司	應收帳款(註一): 149,425	3.73	-		-	-
訊芯中	ե		三贏科技(深 圳)有限公司	其他關係人	應收帳款: 282.053	3.62	-		158,064	-
訊芯中	ս		本公司	母公司	其他應收款(註一): 627,871	-	-		280,933	-
訊芯中:	ц		訊芸中山	聯屬公司	其他應收款(註一): 366.559	-	-		-	-
訊芸中:	ц		訊芯薩摩亞	聯屬公司	其他應收款(註一): 249,665	-	-		-	-
訊芯薩)	摩亞		本公司	母公司	其他應收款(註一): 411,216	-	-		-	•

註一:上列有關合併個體間之交易,於編製合併財務報表時業已沖銷。

註二:係截至民國一一〇年八月十三日止。

9.從事衍生工具交易:詳附註六(二)及(十二)說明。

10.母子公司間業務關係及重要交易往來情形:

			與交易		交	易往來情形	
編號 (註一)	交易人名稱	交易往來對象	人 之 關 係 (註二)	科目	金額	交易條件	估合併總營業收入 或總資產之比率% (註三)
0	本公司	訊芯中山	1	進貨		價格係按雙方議定價 格計算	21.87
0	"	"	1	應付帳款	565,580	四個月內	4.18
0	"	"	1	其他應付款		代收付, 無一般客戶 可供比較	4.64
0	"	訊芯薩摩亞	1	其他應付款	411,216	資金貸與	3.04
1	訊芯薩摩亞	訊芸中山	3	其他應付款		代收付,無一般客户 可供比較	1.84
2	訊芸開曼	本公司	2	進貨		價格係按雙方議定價 格計算	10.10
2	"	"	2	應付帳款	227,255	四個月內	1.68
2	"	訊芸中山	3	合約負債	137,444	按完工比例認列	1.01

			與交易		交	易往来情形	
編號 (註一)	交易人名稱	交易往来對象	人 之 開 係 (註二)	科目	金額	交易條件	佔合併總營業收入 或總資產之比率% (註三)
3	訊芸中山	訊芯中山	3	進貨		價格係按雙方議定價 格計算	6.16
3	"		3	應付帳款	149,425	四個月內	1.10
3	"	"	3	其他應付款		代收付,無一般客户 可供比較	2.70

註一、母公司及子公司相互間之業務往來資訊應分別於編號欄註明,編號之填寫方法如下:

2.子公司依公司別由阿拉伯數字1開始依序編號。

註二、與交易人之關係有以下三種,標示種類即可:

1.母公司對子公司。

- 2.子公司對母公司。
- 3.子公司對子公司。
- 註三、交易往來金額佔合併總營收或總資產比率之計算,若屬資產負債科目者,以期末餘額佔合併總資產之方式計算; 若屬損益科目者,以期末累積金額佔合併總營收之方式計算。
- 註四、茲就該科目金額屬資產負債表科目占合併總資產1%以上及損益科目占總營收入10%以上予以揭露。
- 註五、上列有關合併個體間之交易,於編製合併財務報表時業已沖銷。

(二)轉投資事業相關資訊:

民國一一〇年一月一日至六月三十日合併公司之轉投資事業資訊如下(不包含大陸被投資公司):

投資公司	被投資公司	所在	主要誉	原始投資金	額(註三)		期末持有		被投資公司	本期認列之	
名稱	名 稱	地區	業項目	本期期末	上期期末	股數	比率	帳面金額 (註一及二)	本期損益 	投資損益 (註一及註二)	備註
本公司	訊芯香港	香港	控股公司	2,856,206	2,589,284	752,471,240	91.03 %	8,572,653	131,222	119,451	子公司
本公司	訊芯薩摩亞	薩摩亞	海外原物料 及設備採購	287,928	287,928	9,510,000	100.00 %	1,005,652	342,227	342,227	子公司
本公司	訊芸河內	越南	高速光纖收 發模組製造	180,234	180,234 (註四)	(註四)	100.00 %	28,494	(88,320)	(88,320))子公司
本公司	訊芯北江		高速光纖收 發模組製造	1,188,020	1,188,020 (註五)	(註五)	100.00 %	1,134,683	8,775	8,775	子公司
本公司		英屬開曼 群島	控股公司	234,190	6,580	8,430,000	100.00 %	255,152	20,906	20,906	子公司
讯芯薩摩亞	訊芯香港	香港	控股公司	287,622	287,622	74,183,976	8.97 %	844,740	131,222	11,771	聯屬公司

註一:依據被投資公司經母公司簽證會計師查核之財務報表以權益法評價認列。

註二:期末長期投資及本期投資損益,於編製合併財務報表時業已沖銷。

註三:以上原始投資金額係以歷史匯率計算。

註四:訊芸河內為有限公司,且並未發行股票,故無股數。

註五:訊芯北江為有限公司,且並未發行股票,故無股數。

(三)大陸投資資訊:

1.大陸被投資公司名稱、主要營業項目等相關資訊:

大陸被投資	r'		10. 10.	本期期初自	و مقد علي	重出或	本期期末自	被投資	本公司直接	本期認列		<u>單位:千元</u>
大陸教教員	主要营業项目		投責方式	▲ 州州初日 台灣匯出累		2013) : 青金額	本期期末日 台灣重出累		本公司且 设 或間接投資	本新設列 投資(損)並	期末投資 帳面價值	截至本期 止已匮回
公司名稱		實收資本額	(世一)	積投資金額	14 14	k D	積投資金額	期損益	之持股比例	(杜二及三)	(拉二及三)	投資收益
凯芯中山	高速光磁收發模	3,030,692	(二)	註四	挂四	註四	註四	132,469	100.00 %	121,827	9,440,834	往四
	組、高頻無線通	(RMB 722,637)		ļ				(RMB 30,417)		(RMB 27,973)	(RMB2,189,151)	
	訊模組及各型積	(1011) 122.051)						(10411) 50,417)				
	體電路之組裝、			l		1				(註五)	(註五)	
	测试及销售											
	高速光纖收發模	266,181	(=)	挂四	註四	註四	註四	17,455	100.00 %	17,455	282.044	往四
	粗裂造	(RMB 61,392)						(RMB 4,008)		(RMB 4,008)	(RMB 65,400)	

^{1.}母公司填()。

大陸被投資	主要管案项目		投資方式、	本期期初自 台灣匯出累	本期1	資金額	本期期末自 台灣匯出累	<u>被投責</u> 公司本	本公司直接 或間接投責	本期認列 投資(損)益	期末投資 帳面價值	截至本期 止已重回
公司名希		費收賣本額	(<u>tt-)</u>	積投資金額	建田	收_回		期損益	之苻殷比例	(註二及三)	(註二及三)	投資收益
银詰合肥	電器設備、通訊	119,848	(三)	註四	註四	註四	往四	(2,134)	65.68 %	(1,402)	78,847	法四
	設備、自動化設	(RMB 26,898)						(RMB (490))		(RMB (322))	(RMB 18,283)	
1	備設計、研發、	(1012 00,077)						(10.12) (10.1))		(10.12)	(10110 10,200)	
	测试及销售											

註一:投資方式區分為下列三種,標示種類別即可:

(一)直接赴大陸地區從事投資。

(二)對外投資香港「訊芯科技(香港)有限公司」,再轉投資大陸公司。

- (三)透過「訊芯電子科技(中山)有限公司」,再轉投資大陸公司。
- 註二:依據被投資公司經母公司簽證會計師查核之財務報表以權益法評價計列。
- 註三:期末長期投資及本期投資損益,於編製合併財務報表時業已沖銷。

註四:本公司非台灣公司,故無該當金額。

- 註五:期末投資帳面價值9,440,834千元已扣除銷售予聯屬公司固定資產產生之未實現利益11,060千元,此未實現利益已認列於期末投資帳面價值 及本期認列之投資(損)益。
- 註六:以上實收資本額係以歷史匯率計算,期末持有帳面價值係以民國一一○年六月三十日之匯率計算(期末匯率RMB:NTD=1:4.3126),餘 係以平均匯率計算(RMB:NTD=1:4.3551)。
- 2.赴大陸地區投資限額:不適用。
- 3.與大陸被投資公司間之重大交易事項:

合併公司民國一一〇年一月一日至六月三十日與大陸被投資公司直接或間接之 重大交易事項(於編製合併報告時業已沖銷),請詳「重大交易事項相關資訊」之說 明。

(四)主要股東資訊:

單位:股

主要股東名稱	股份	持有股數	持股比例
Foxconn (Far East) Limited		63,964,800	59.52 %

- 1.本表主要股東資訊係由集保公司以每季底最後一個營業日,計算股東持有本公司已 完成無實體登錄交付(含庫藏股)之普通股及特別股合計達百分之五以上資料。至於 本公司財務報告所記載股本與本公司實際已完成無實體登錄交付股數,可能因編製 計算基礎不同或有差異。
- 2.上開資料如屬股東將持股交付信託,係以受託人開立信託專戶之委託人個別分戶揭示。至於股東依據證券交易法令辦理持股超過百分之十之內部人股權申報,其持股包括本人持股加計其交付信託且對信託財產具有運用決定權股份等,有關內部人股權申報資料請參閱公開資訊觀測站。

十四、部門資訊

合併公司僅有一個應報導部門,故營運部門資訊,請詳合併資產負債表及合併綜合損 益表。